令和５年度

市　税　概　要

塩　尻　市

税に関する標語入賞作品

塩尻市長賞　最優秀賞

税金は くらしを支える 第一歩	広丘小学校	三沢太陽

塩尻市長賞　優秀賞

税金は 私とあなたの 未来のために	桔梗小学校	十河恵麻
税金を 納めてつなぐ 未来へと	洗馬小学校	高橋颯眞
みんなの税金 どこかでだれかを 助けてる	吉田小学校	齋藤千早季

塩尻市租税教育推進協議会長賞　最優秀賞

税金は 未来を作る 夢の種	楢川小中学校	大前泰輔

塩尻市租税教育推進協議会長賞　優秀賞

税金は 子供の未来 支えてる	塩尻西小学校	本田大樹
税金は 人を助ける 架け橋だ	塩尻西小学校	小坂幸菜
税金で つないでいこう この未来	広丘小学校	立澤樹希
税金は 新たな世代の かけ橋に	吉田小学校	上條嵐士
税金は みんなの暮らしを 支えてる	桔梗小学校	手塚朱梨

令和4年度 塩尻市租税教育推進協議会「税に関する標語」より

塩尻市の概要

１　塩尻市の概要

塩尻市は、長野県のほぼ中央に位置しており、地形は扇状地形で、東西17.7㎞、南北37.8㎞と南北に長く、面積は290.18㎢となっています。北部は人口が集中する松本盆地の南端に位置し、南部は木曽の山々に囲まれ、都市と自然が調和した田園都市となっています。

産業面では、製造業が最も盛んで、世界的なＩＴ機器メーカーが立地し、多くの精密機器関連企業が集積しています。地場産業としては、世界に名だたる塩尻ワイン醸造や日本の伝統工芸である木曽漆器製造が有名です。また、レタス、ぶどう、りんごなどの農業も盛んで、幅広い産業展開がされています。

観光面では、旧中山道の宿場町として栄えた奈良井宿をはじめとした街道の町並みを今に残し、縄文時代から平安時代の大集落遺跡である国史跡平出遺跡などの歴史的観光資源に恵まれています。

２　塩尻市の沿革・歴史

本市は、平出遺跡を筆頭に、縄文時代から平安時代にかけての遺跡が多数発掘されており、多くの人々が生活していたと考えられます。

江戸時代には、中山道や三州街道（伊那街道）、北国西街道など、多くの街道が交わる地として街道沿いの宿場は大いに栄え、現在においてもＪＲ中央本線や篠ノ井線等の鉄道、長野自動車道や国道19号、20号、153号などの基幹道路が交差し、信州まつもと空港からは空の便が日本各地を結んでいます。古来より現在まで日本の交通の要衝として発展してきました。

本市は、昭和34年に塩尻町、片丘村、広丘村、宗賀村及び筑摩地村の１町４村による合併で誕生して以降、昭和36年に洗馬村、平成17年に木曽郡楢川村と合併して現在に至っています。

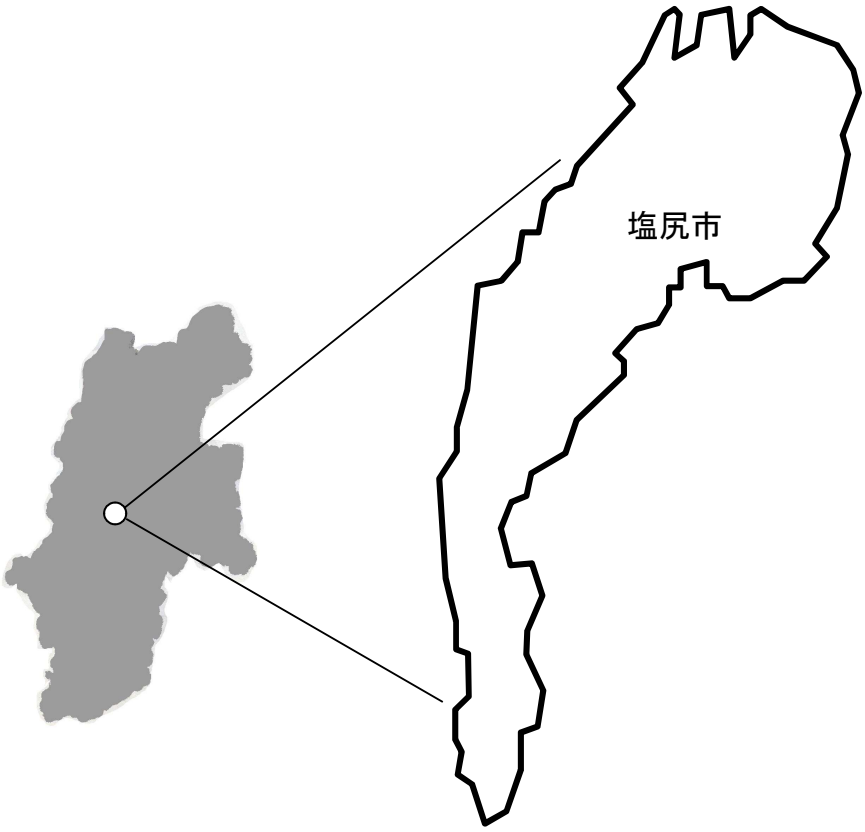

目　　次

第１　市　の　概　要

１　人口と世帯数 …… 2
２　市の予算と決算 …… 3
３　市の機構 …… 5
４　税務行政の機構及び職員数 …… 6

第２　市　税　総　括

１　税目別決算額の推移 …… 8
２　税目別決算額の構成 …… 9
３　収入の推移 …… 10
４　市民負担の推移 …… 12

第３　市　民　税

１　個人市民税・県民税の課税額及び調定額 …… 14
２　個人市民税所得者区分別の納税義務者数及び課税額 …… 15
３　個人市民税調定額の推移 …… 16
４　個人市民税納税義務者数の推移 …… 17
５　個人市民税所得者区分別の推移 …… 18
６　個人市民税所得控除額の推移 …… 19
７　法人市民税調定額の推移 …… 20
８　法人市民税の均等割納税義務者数 …… 20

第４　固定資産税・都市計画税

１　固定資産税納税義務者数の推移 …… 22
２　固定資産税調定額の推移 …… 22
３　固定資産税の調定額構成比 …… 22
４　土地の概要 …… 23
５　土地地目別地積・評価額の推移 …… 25
６　家屋の概要 …… 26
７　家屋種類別棟数・床面積・決定価格等の推移 …… 28
８　償却資産の概要 …… 29
９　償却資産種類別決定価格・課税標準額の推移 …… 30
１０　国有資産等所在市町村交付金の概要 …… 31
１１　国有資産等所在市町村交付金の推移 …… 31

１２　都市計画税の概要 …… 32
１３　都市計画税納税義務者数の推移 …… 32
１４　都市計画税調定額の推移 …… 32

第５　諸　　税
１　軽自動車税（種別割）の課税台数及び調定額の推移 …… 34
２　市たばこ税の推移 …… 35
３　鉱産税の推移 …… 35
４　特別土地保有税の推移 …… 35
５　入湯税の推移 …… 35
６　国民健康保険税の推移 …… 35

第６　徴　収　状　況
１　滞納処分の執行状況 …… 37
２　公売実施の状況 …… 37
３　市税徴収実績表 …… 38
４　市税徴収実績表（前年度との比較） …… 39

第７　税　制　一　覧
税制一覧表 …… 41

第１　市　の　概　要

1　人口と世帯数

(1)　人口・世帯数等の推移

（令和５年４月１日現在）

年度	人口 男	人口 女	人口 計	世帯数	一世帯当り人口	人口伸び率	人口密度
	人	人	人	世帯	人	%	人／ｋ㎡
5	32, 927	32, 901	65, 828	28, 725	2. 29	99. 55	227
4	33, 036	33, 091	66, 127	28, 405	2. 33	99. 52	228
3	33, 162	33, 281	66, 443	28, 099	2. 36	99. 38	229
2	33, 391	33, 464	66, 855	28, 000	2. 39	99. 58	231
元	33, 517	33, 622	67, 139	27, 738	2. 42	99. 54	232
30	33, 653	33, 796	67, 449	27, 400	2. 46	99. 96	232
29	33, 652	33, 824	67, 476	27, 120	2. 49	100. 04	233
28	33, 577	33, 870	67, 447	26, 740	2. 52	99. 94	232

(2)　地区別面積・人口・世帯数・人口密度

（令和５年４月１日現在）

地区	面積	人口 男	人口 女	人口 計	世帯数	人口密度
	ｋ㎡	人	人	人	世帯	人／ｋ㎡
大門	2. 43	4, 909	4, 993	9, 902	4, 496	4, 075
塩尻東	33. 39	3, 666	3, 770	7, 436	2, 916	223
高出	13. 38	3, 948	3, 762	7, 710	3, 437	1, 593
広丘		6, 947	6, 656	13, 603	6, 381	
吉田	3. 50	4, 708	4, 658	9, 366	4, 230	2, 676
片丘	23. 72	1, 836	1, 942	3, 778	1, 529	159
洗馬	43. 97	2, 345	2, 391	4, 736	1, 777	108
宗賀	35. 58	2, 651	2, 695	5, 346	2, 229	150
北小野	16. 19	905	915	1, 820	772	112
楢川	117. 82	1, 012	1, 119	2, 131	958	18
計	289. 98 (290. 18)	32, 927	32, 901	65, 828	28, 725	227

※　高出地区は17年４月に広丘地区から分離
※　（　）は境界未確認区域を含む数値

(3)　国勢調査における人口・世帯数の推移

（単位：人、世帯）

区分	令和２年	平成２７年	平成２２年	平成１７年	平成１２年
人口	67, 241	67, 135	67, 670	68, 346	64, 128
世帯数	27, 997	26, 350	25, 092	24, 860	22, 395

2　市の予算と決算

(1)　令和５年度一般会計当初予算

（単位：千円、%）

歳入			歳出		
科目	予算額	構成比	科目	予算額	構成比
市税	10,144,542	33.1	議会費	195,034	0.6
地方譲与税	301,806	1.0	総務費	2,798,631	9.1
利子割交付金	2,000	0.0	民生費	10,814,303	35.3
配当割交付金	41,000	0.1	衛生費	1,635,680	5.4
株式等譲渡所得割交付金	27,000	0.1	労働費	136,227	0.4
法人事業税交付金	122,000	0.4	農林水産業費	1,094,581	3.6
地方消費税交付金	1,734,000	5.7	商工費	3,090,532	10.1
ゴルフ場利用税交付金	18,000	0.1	土木費	3,205,429	10.5
環境性能割交付金	22,000	0.1	消防費	844,371	2.8
地方特例交付金	65,695	0.2	教育費	3,326,621	10.9
地方交付税	6,250,000	20.4	災害復旧費	324,167	1.1
交通安全対策特別交付金	9,000	0.0	公債費	3,124,424	10.2
分担金及び負担金	37,220	0.1	予備費	10,000	0.0
使用料及び手数料	445,039	1.5			
国庫支出金	3,629,628	11.9			
県支出金	1,491,050	4.9			
財産収入	87,177	0.3			
寄付金	200,000	0.6			
繰入金	1,120,279	3.7			
繰越金	35,000	0.1			
諸収入	3,130,964	10.2			
市債	1,686,600	5.5			
合計	30,600,000	100.0	合計	30,600,000	100.0

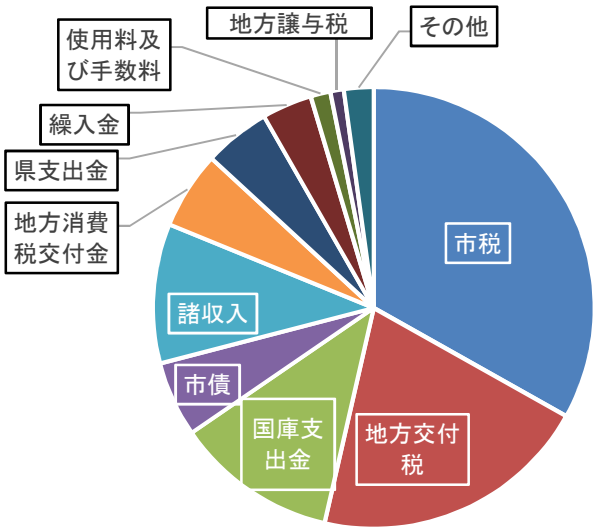

歳　入　30,600,000千円

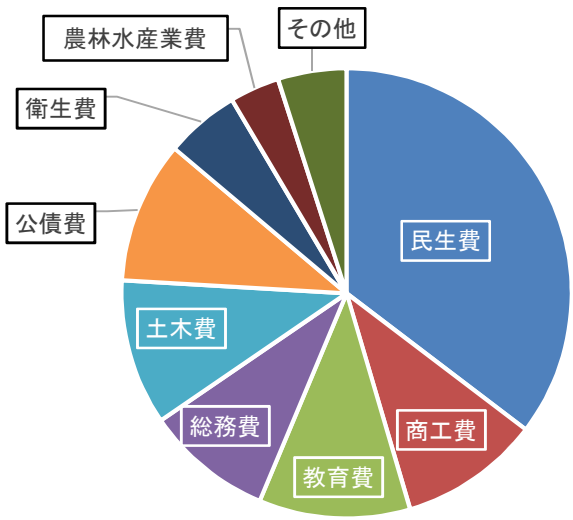

歳　出　30,600,000千円

(2)　令和４年度一般会計決算

（単位：円、%）

歳入			歳出		
科目	決算額	構成比	科目	決算額	構成比
市税	10,293,069,573	29.5	議会費	191,431,991	0.5
地方譲与税	311,185,000	0.9	総務費	4,089,719,586	11.9
利子割交付金	3,657,000	0.0	民生費	10,746,373,711	31.4
配当割交付金	44,148,000	0.1	衛生費	1,936,682,592	5.7
株式等譲渡所得割交付金	31,850,000	0.1	労働費	125,523,471	0.4
法人事業税交付金	147,175,000	0.4	農林水産業費	1,138,429,058	3.3
地方消費税交付金	1,764,385,000	5.0	商工費	4,585,065,926	13.4
ゴルフ場利用税交付金	19,318,507	0.1	土木費	3,988,986,939	11.7
環境性能割交付金	18,642,000	0.0	消防費	845,780,878	2.5
地方特例交付金	68,868,000	0.2	教育費	3,341,466,807	9.8
地方交付税	6,312,026,000	18.1	災害復旧費	247,672,779	0.7
交通安全対策特別交付金	9,930,000	0.0	公債費	2,968,407,121	8.7
分担金及び負担金	32,657,952	0.1	予備費	0	0.0
使用料及び手数料	454,350,676	1.3			
国庫支出金	5,926,360,165	17.0			
県支出金	1,538,809,671	4.4			
財産収入	182,923,376	0.5			
寄付金	424,139,286	1.2			
繰入金	26,485,000	0.1			
繰越金	1,458,522,023	4.2			
諸収入	3,268,568,137	9.4			
市債	2,570,348,000	7.4			
合計	34,907,418,366	100.0	合計	34,205,540,859	100.0

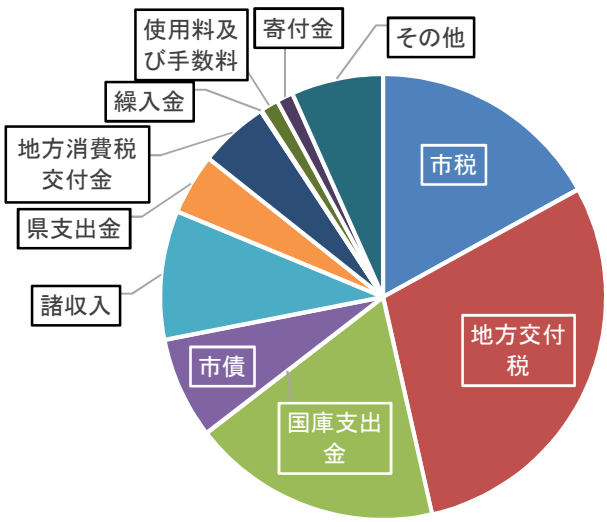

歳　入 34,907,418,366円

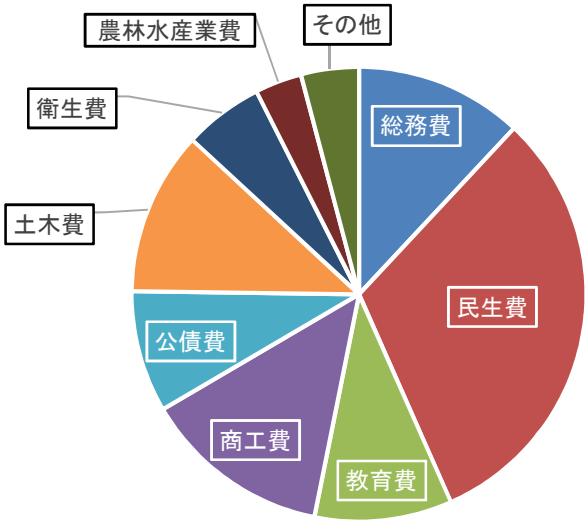

歳　出 34,205,540,859円

３　市の機構

（令和５年４月１日現在）

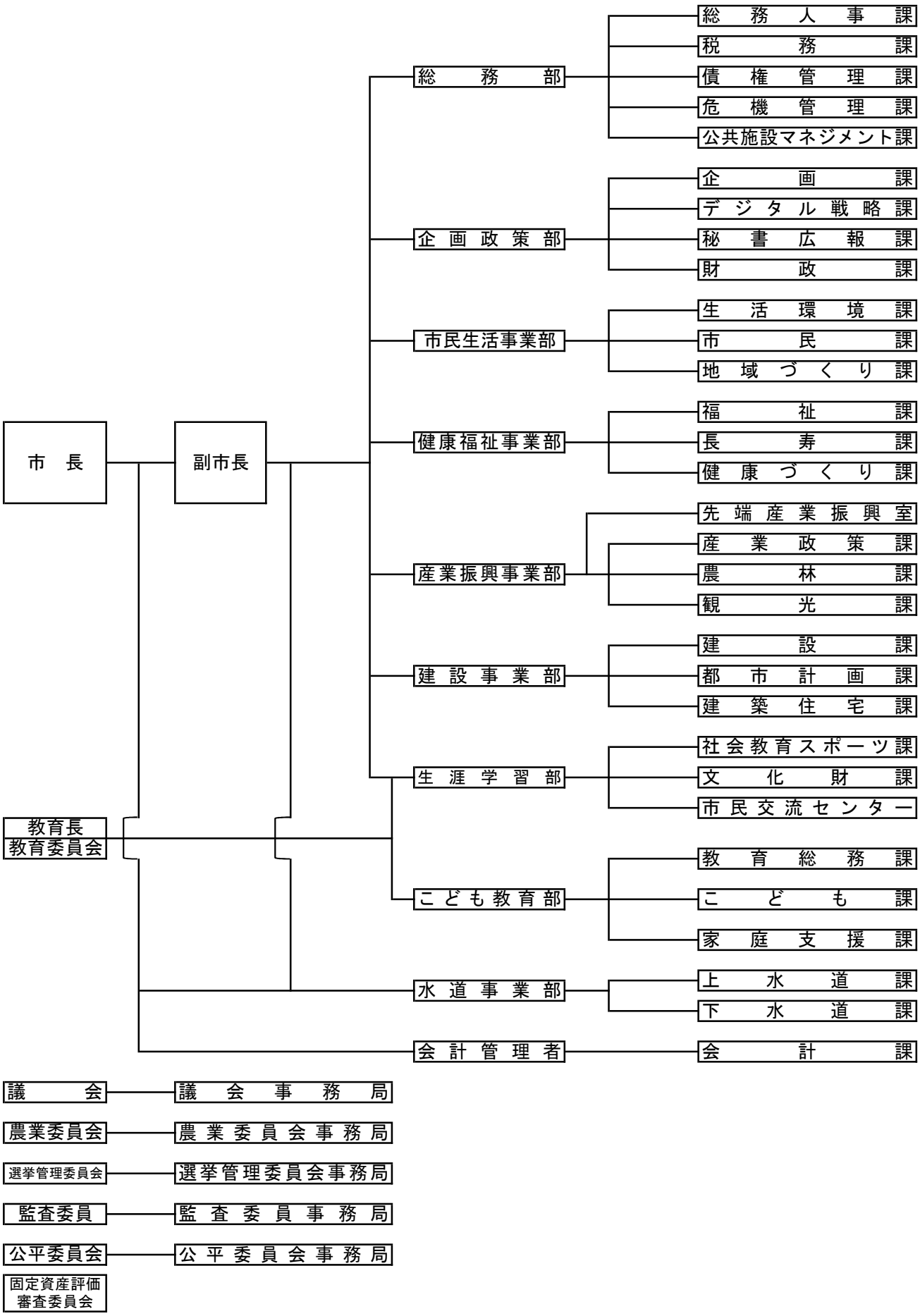

4　税務行政の機構及び職員数

（令和５年４月１日現在）

区分		課長	課長補佐	係長	担当係長	主査	主任	主事	事務員	再任用	会計年度任用職員（旧嘱託員）	計	分担事務
税務課	市民税係	1	1				3	3	1			8	（１）税務事務の企画及び統計に関すること （２）市民税、県民税、軽自動車税、市たばこ税、鉱産税及び入湯税（以下「市民税等」という。）の賦課に関すること （３）市民税等に係る調査及び検査に関すること （４）市民税等に関する異議の申出等の処理に関すること （５）市民税等に係る証明書の交付に関すること （６）原動機付自転車の標識に関すること （７）課内の調整及び庶務に関すること
	資産税係			1			1	5		1	2	10	（１）固定資産評価に関すること （２）固定資産税及び都市計画税の賦課に関すること （３）固定資産税及び都市計画税に係る調査並びに検査に関すること （４）固定資産等所在市町村交付金及び納付金に関すること （５）固定資産税及び都市計画税に関する異議の申出等の処理に関すること （６）固定資産税及び都市計画税に係る証明書の交付に関すること （７）特別土地保有税に関すること （８）土地台帳、地籍図等の整備及び閲覧に関すること
債権管理課	債権管理係	1		1			4	1		1	4	11	（１）市税等の収納管理に関すること （２）市税等の過誤納金の還付及び充当に関すること （３）市税等の口座振替に関すること （４）納税意識の普及宣伝に関すること （５）市税等の徴収に関すること （６）後期高齢者医療及び介護保険の保険料の徴収に関すること （７）市の債権のうち未収債権（当該債権を所管する課等から移管を受けたものに限る。）の徴収に関すること （８）市税等の不納欠損に関すること。 （９）収納に係る証明書の交付に関すること (10) 県民税の諸報告に関すること
	合計	2	1	2	0	0	8	9	1	2	6	31	

課長の人数は係の計には含めない。育児休業中の職員は除く。

第２　市　税　総　括

1　税目別決算額の推移

（単位：千円）

区分		令和４年度		令和３年度		令和２年度		令和元年度		平成３０年度	
		調定額	収入済額	調定額	収入済額	調定額	収入済額	調定額	収入済額	調定額	収入済額
現年度課税分	個人市民税	3,688,065	3,659,470	3,558,001	3,535,903	3,684,484	3,656,824	3,691,322	3,658,923	3,548,290	3,511,704
	法人市民税	618,809	618,436	604,757	602,839	571,572	565,299	638,439	637,235	710,009	708,556
	固定資産税	4,818,821	4,801,764	4,654,349	4,638,192	4,834,125	4,799,551	4,671,476	4,647,348	4,397,828	4,363,006
	固定資産税交付金	60,785	60,785	61,858	61,858	62,298	62,298	63,048	63,048	64,491	64,491
	軽自動車税（種）	243,231	241,253	235,763	233,755	227,290	225,224	221,948	219,138	214,511	211,650
	軽自動車税（環）	17,823	17,823	10,771	10,771	10,205	10,205	2,325	2,325	0	0
	市たばこ税	427,790	427,790	397,021	397,021	372,639	372,639	394,607	394,607	392,065	392,065
	鉱産税	111	111	146	146	162	162	184	184	242	242
	入湯税	81	81	55	55	63	63	736	736	576	576
	都市計画税	419,460	417,975	381,033	379,710	391,810	389,007	384,636	382,650	368,394	365,477
	計	10,294,976	10,245,488	9,903,754	9,860,250	10,154,648	10,081,272	10,068,721	10,006,194	9,696,406	9,617,767
滞納繰越分	個人市民税	64,805	23,394	76,677	28,435	93,338	39,518	116,839	48,868	133,603	40,801
	法人市民税	2,381	1,016	5,521	4,808	1,692	1,110	2,050	1,233	5,064	2,979
	固定資産税	58,034	19,568	85,061	39,286	90,351	33,792	116,496	43,968	131,288	32,085
	軽自動車税（種）	6,548	1,989	7,175	1,904	8,290	2,660	8,953	2,904	9,223	2,200
	都市計画税	4,788	1,614	7,037	3,250	7,572	2,832	9,823	3,707	11,100	2,713
	計	136,556	47,581	181,471	77,683	201,243	79,912	254,161	100,680	290,278	80,778
合計	個人市民税	3,752,870	3,682,864	3,634,678	3,564,338	3,777,822	3,696,342	3,808,161	3,707,791	3,681,893	3,552,505
	法人市民税	621,190	619,452	610,278	607,647	573,264	566,409	640,490	638,468	715,073	711,535
	固定資産税	4,876,855	4,821,332	4,739,410	4,677,478	4,924,476	4,833,343	4,787,972	4,691,316	4,529,116	4,395,091
	固定資産税交付金	60,785	60,785	61,858	61,858	62,298	62,298	63,048	63,048	64,491	64,491
	軽自動車税（種）	249,779	243,242	242,938	235,659	235,580	227,884	230,901	222,042	223,734	213,850
	軽自動車税（環）	17,823	17,823	10,771	10,771	10,205	10,205	2,325	2,325	0	0
	市たばこ税	427,790	427,790	397,021	397,021	372,639	372,639	394,607	394,607	392,065	392,065
	鉱産税	111	111	146	146	162	162	184	184	242	242
	入湯税	81	81	55	55	63	63	736	736	576	576
	都市計画税	424,248	419,589	388,070	382,960	399,382	391,839	394,459	386,357	379,494	368,190
	合計	10,431,532	10,293,069	10,085,225	9,937,933	10,355,891	10,161,184	10,322,883	10,106,874	9,986,684	9,698,545

２　税目別決算額の構成

(1)　令和４年度調定額の構成比

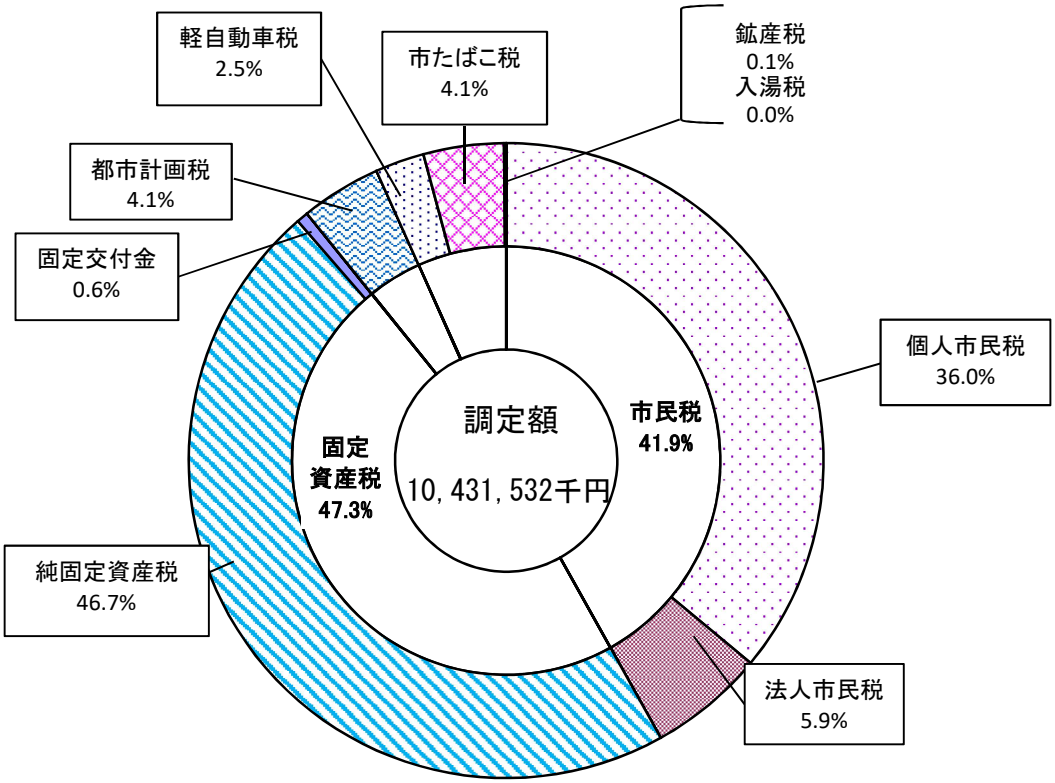

(2)　年度別調定額の構成比の推移

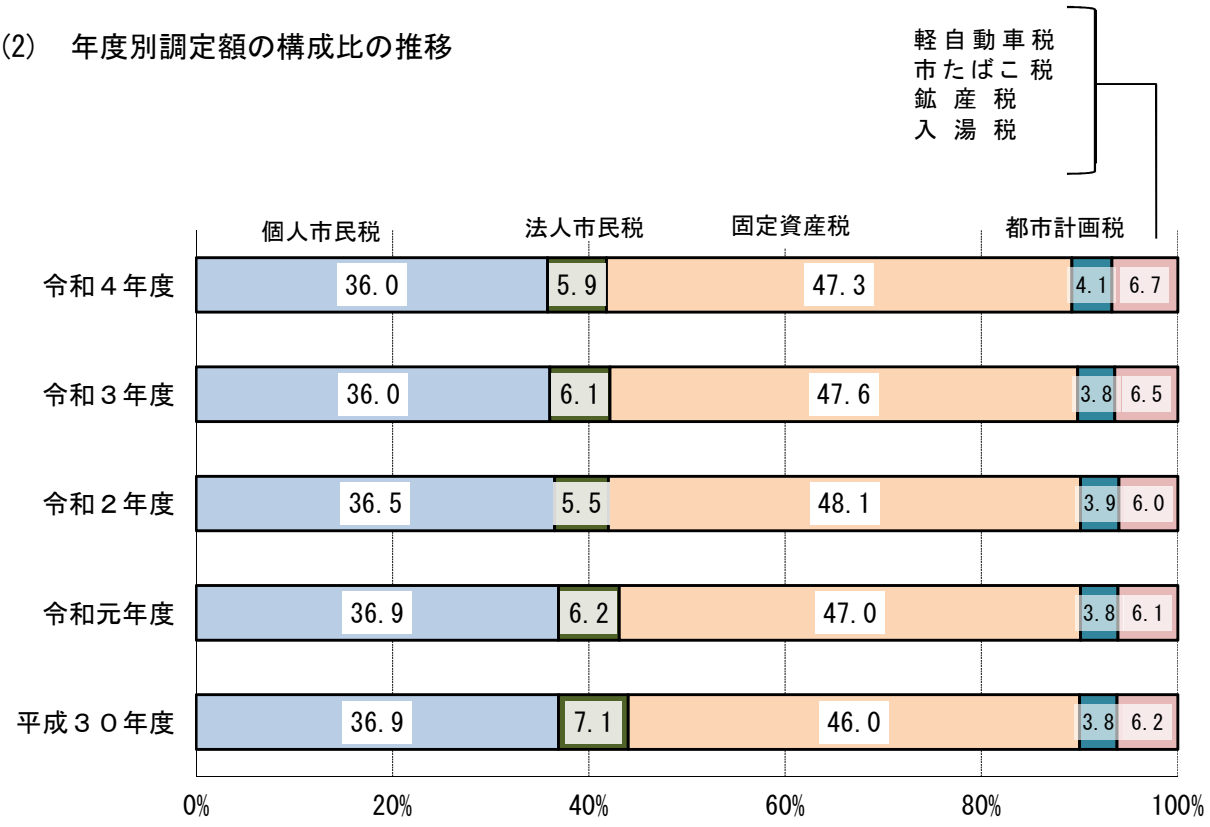

※令和元年度の軽自動車税から、種別割と環境性能割の合計額を表示

３　収入の推移

(1)　年度別市税の収入状況

（単位：千円、％）

区　　分	収　　入			収　納　率
	金　　額	対前年度増減額	対前年比	
令 和 ４ 年 度	10,293,069	355,136	103.6	98.7
令 和 ３ 年 度	9,937,933	△ 223,251	97.8	98.5
令 和 ２ 年 度	10,161,184	54,310	100.5	98.1
令 和 元 年 度	10,106,874	408,329	104.2	97.9
平 成 ３ ０ 年 度	9,698,545	△ 6,153	99.9	97.1

(2)　税目別収入済額

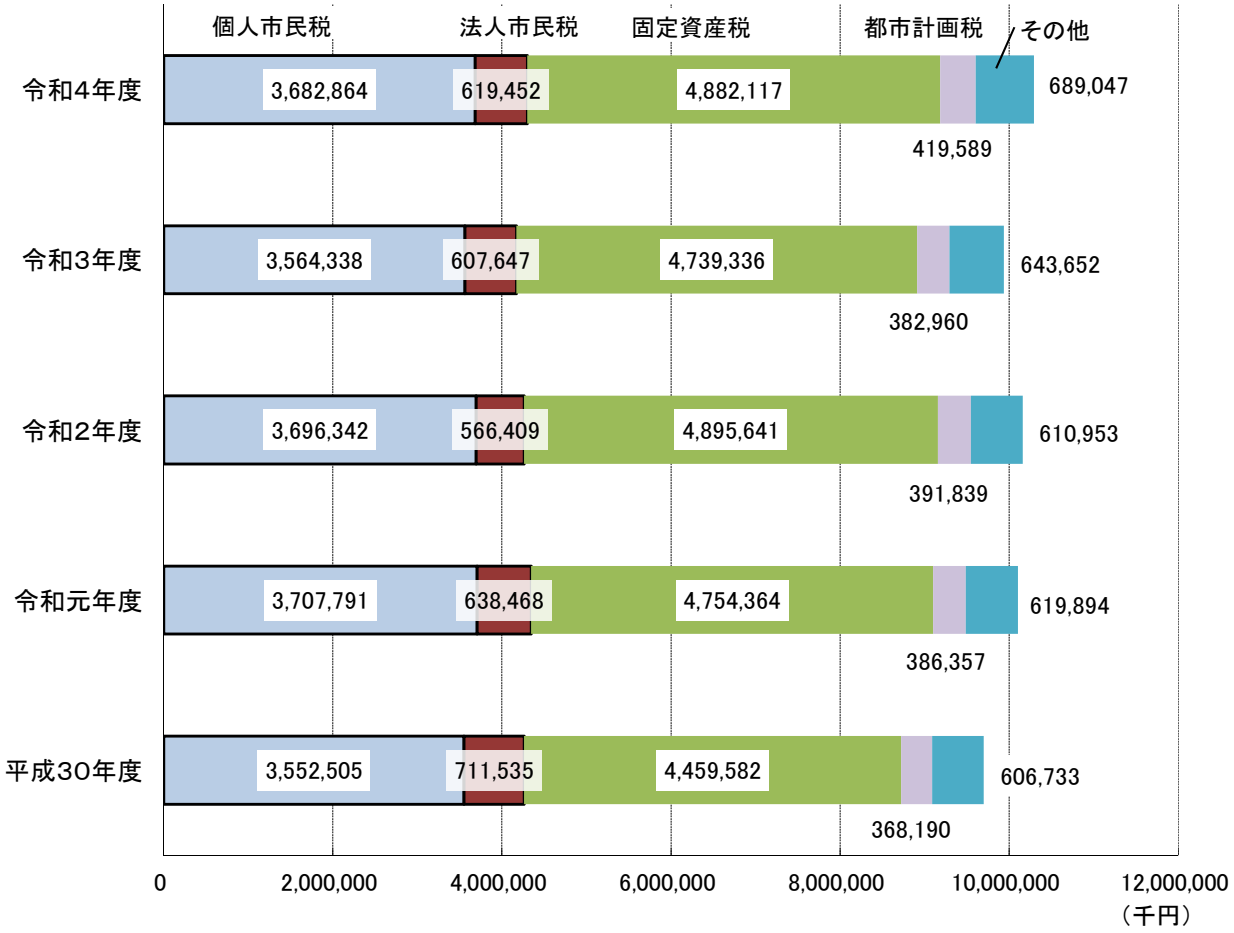

(3)　年度別一般会計歳入決算額に市税の占める割合

（単位：千円、％）

区　　分	歳入合計 (A)	市　　税 (B)	市税の占める割合 (B)/(A)
令 和 4 年 度	34,907,418	10,293,069	29.5
令 和 3 年 度	35,341,790	9,937,933	28.1
令 和 2 年 度	40,459,824	10,161,184	25.1
令 和 元 年 度	29,352,048	10,106,874	34.4
平 成 3 0 年 度	27,518,084	9,698,545	35.2

(4)　一般会計歳入決算額

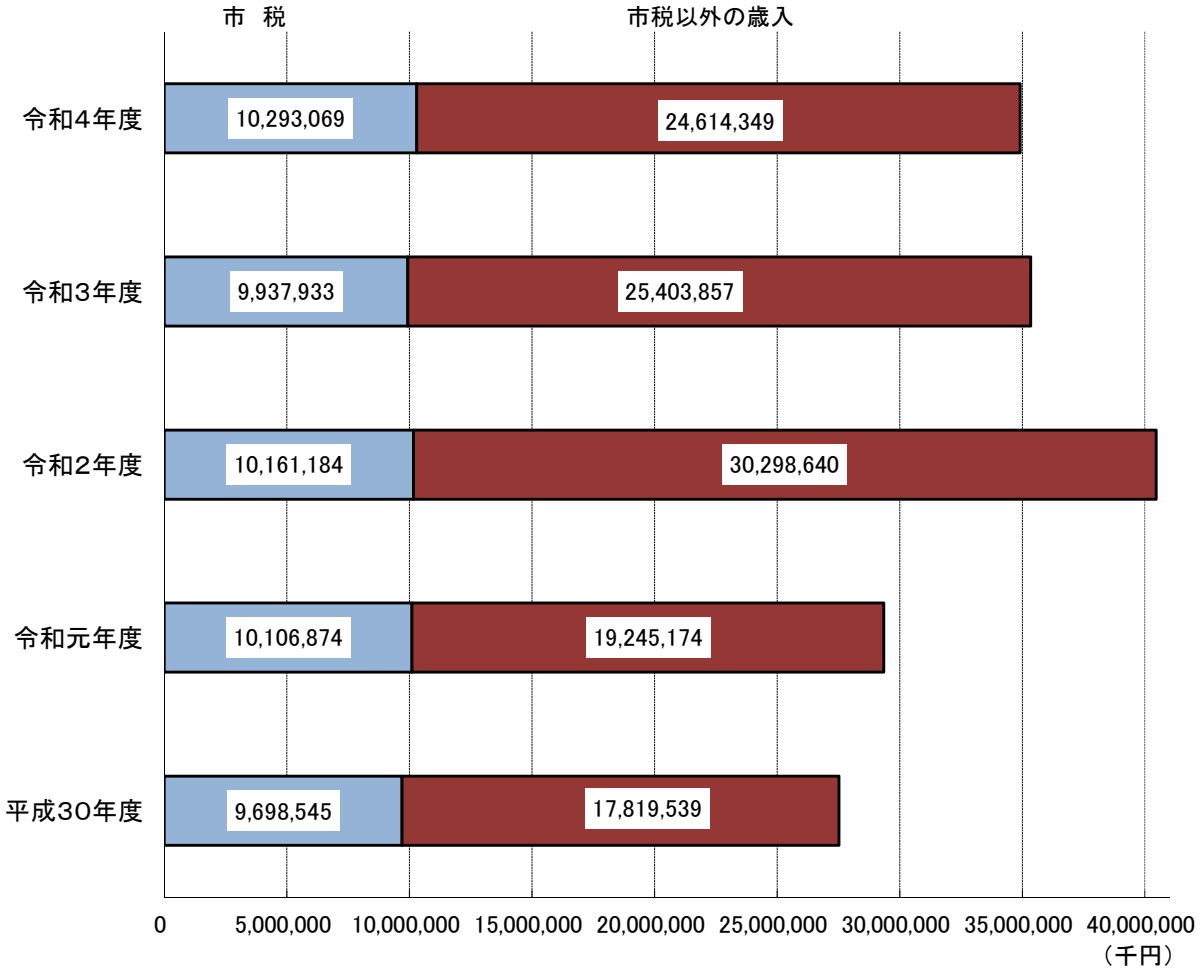

4　市民負担の推移

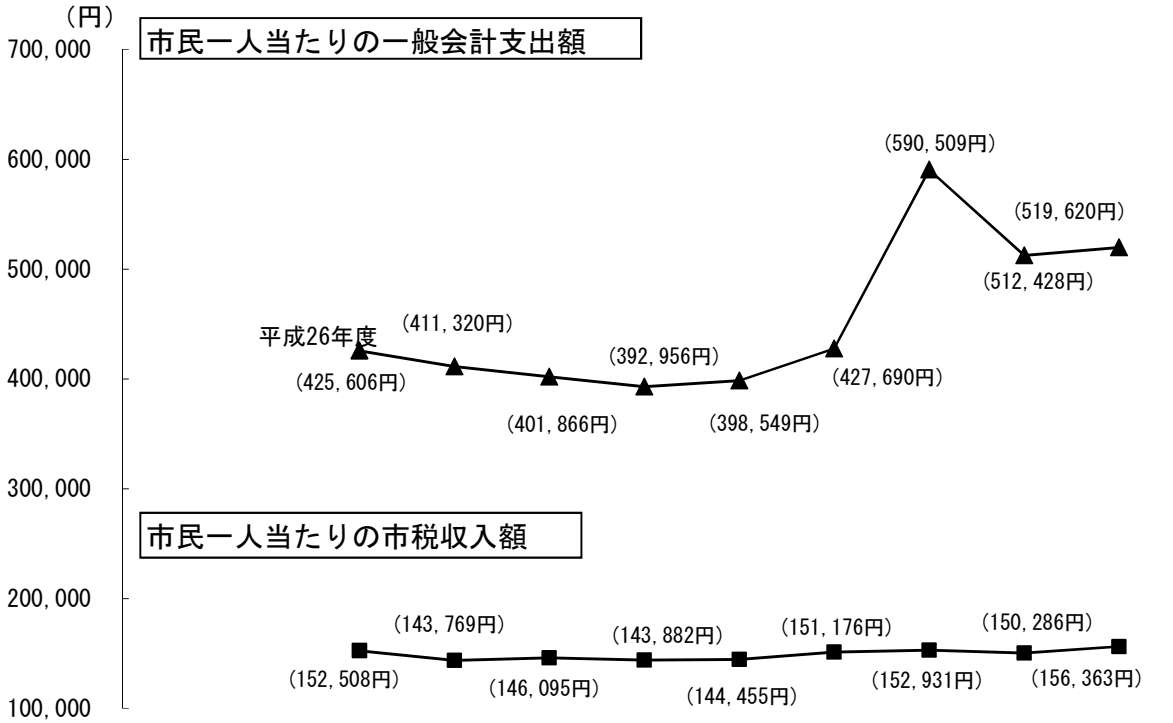
（円）
市民一人当たりの一般会計支出額
700,000
600,000
500,000
400,000
300,000
200,000
100,000
平成26年度
(425,606円)
(411,320円)
(401,866円)
(392,956円)
(398,549円)
(427,690円)
(590,509円)
(512,428円)
(519,620円)
市民一人当たりの市税収入額
(152,508円)
(143,769円)
(146,095円)
(143,882円)
(144,455円)
(151,176円)
(152,931円)
(150,286円)
(156,363円)

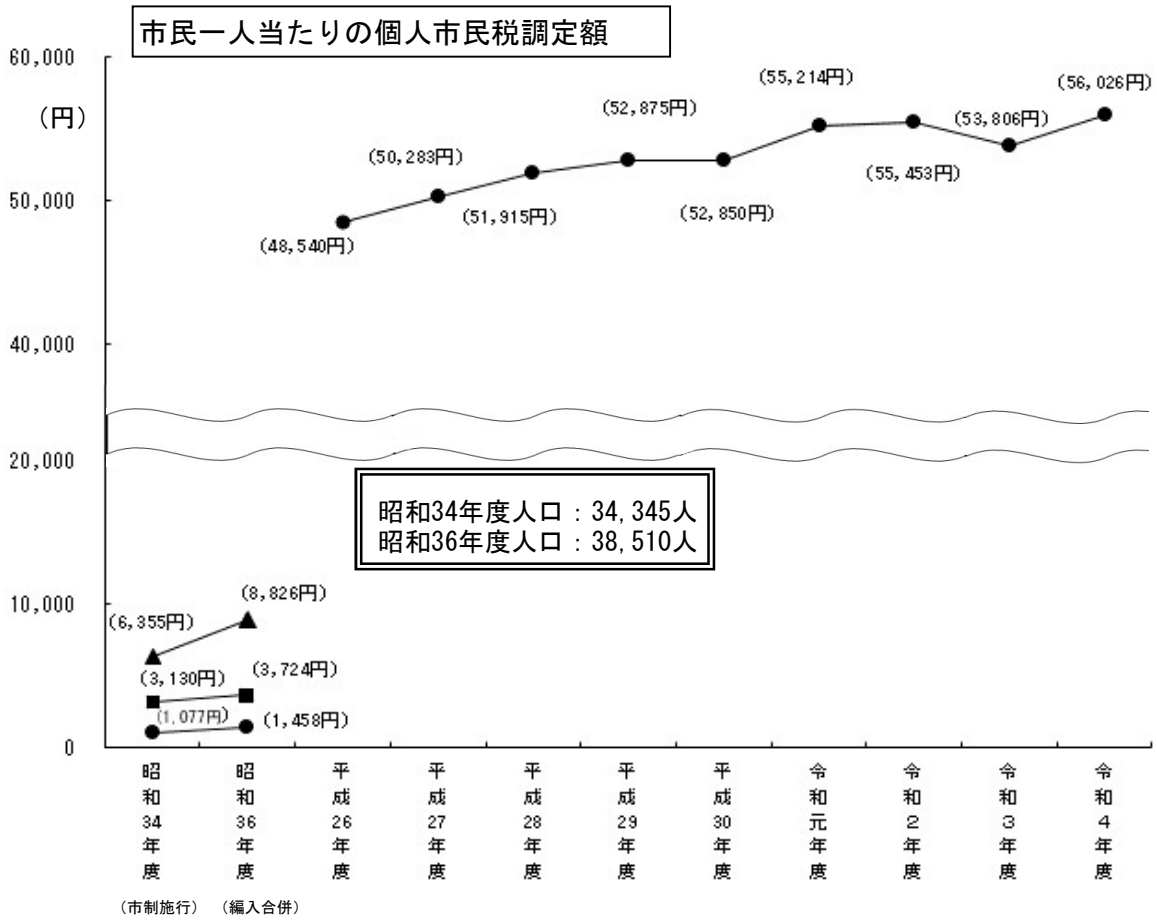
市民一人当たりの個人市民税調定額
60,000
（円）
50,000
40,000
20,000
10,000
0
(48,540円)
(50,283円)
(51,915円)
(52,875円)
(52,850円)
(55,214円)
(55,453円)
(53,806円)
(56,026円)
昭和34年度人口：34,345人
昭和36年度人口：38,510人
(6,355円)
(8,826円)
(3,130円)
(3,724円)
(1,077円)
(1,458円)
昭和34年度
昭和36年度
平成26年度
平成27年度
平成28年度
平成29年度
平成30年度
令和元年度
令和2年度
令和3年度
令和4年度
（市制施行）
（編入合併）

第３　市　　民　　税

１　令和５年度個人市民税・県民税の課税額及び調定額（令和５年６月３０日現在）

（単位：千円、％）

区分		課税額			調定額					
		均等割額	所得割額	計（ア）	（ア）のうち翌年度の収入となるべき額	（ア）のうち当年度の収入となるべき額（イ）	前年度課税額のうち当年度として調定した額（ウ）	計（イ）+（ウ）	徴収区分の構成比	調定額の構成比
市民税	普通徴収	24,159	593,324	617,483		617,483		617,483	16.5	60.1
	特別徴収	103,759	3,058,857	3,162,616	501,982	2,660,634	467,261	3,127,895	83.5	60.1
	計	127,918	3,652,181	3,780,099	501,982	3,278,117	467,261	3,745,378	100.0	60.1
県民税	普通徴収	13,787	395,390	409,177		409,177		409,177	16.5	39.9
	特別徴収	59,309	2,038,728	2,098,037	334,536	1,763,501	311,345	2,074,846	83.5	39.9
	計	73,096	2,434,118	2,507,214	334,536	2,172,678	311,345	2,484,023	100.0	39.9
合計	普通徴収	37,946	988,714	1,026,660		1,026,660		1,026,660	16.5	100.0
	特別徴収	163,068	5,097,585	5,260,653	836,518	4,424,135	778,606	5,202,741	83.5	100.0
	計	201,014	6,086,299	6,287,313	836,518	5,450,795	778,606	6,229,401	100.0	100.0

（注）　課税額及び調定額は、過年度課税分及び退職所得に係る所得割額を除く。

２　令和５年度個人市民税所得者区分別の納税義務者数及び課税額（課税状況調から・７月１日現在）

（単位：人、千円）

区分	均等割のみを納める者		所得割のみを納める者		均等割と所得割を納める者			合計	
	納税義務者数	均等割額	納税義務者数	所得割額	納税義務者数	均等割額	所得割額	納税義務者数	市民税額
給与所得者	1,482	5,187	0	0	26,873	94,056	3,143,512	28,355	3,242,755
営業等所得者	227	795	0	0	1,130	3,955	145,532	1,357	150,282
農業所得者	44	154	0	0	232	812	26,442	276	27,408
その他の所得者	1,476	5,166	0	0	4,594	16,079	336,797	6,070	358,042
家屋敷等のみ	496	1,736						496	1,736
計	3,725	13,038	0	0	32,829	114,902	3,652,283	36,554	3,780,223

過年度課税分及び退職所得に係る所得割額を除く。
複数の所得のある者の区分については、各所得のうち最も多い所得のものに分類

納税義務者数

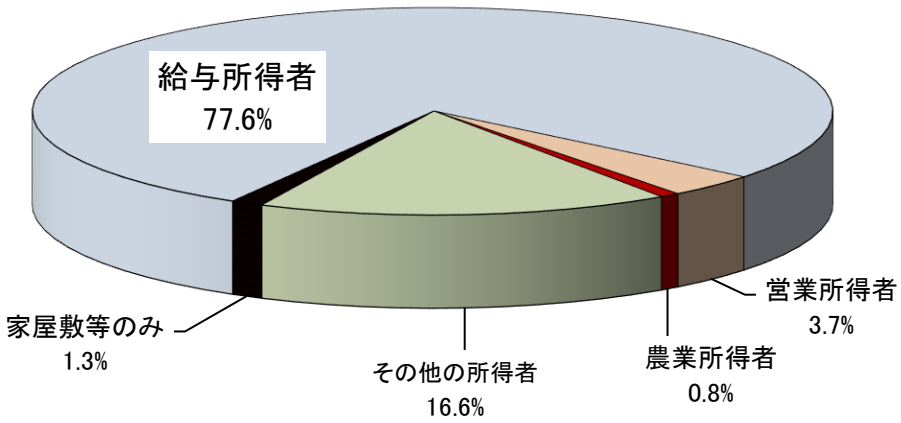

市民税額

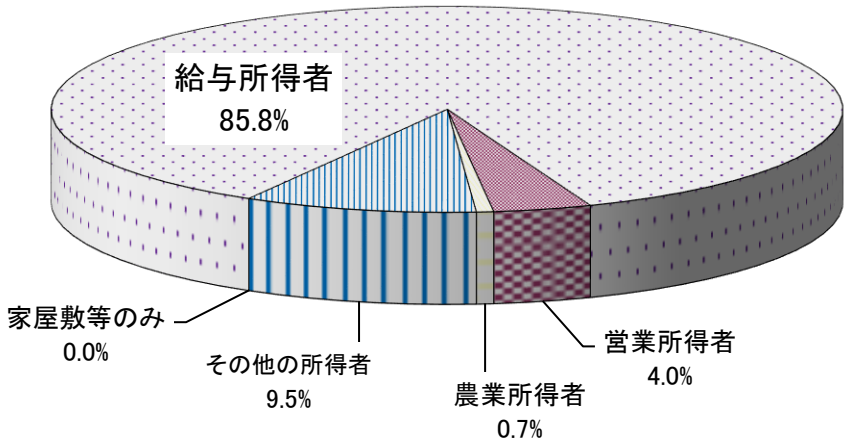

３　個人市民税調定額の推移（各年７月１日現在）

（単位：千円、％）

区分		令和５年度		令和４年度		令和３年度		令和２年度		令和元年度	
		調定額	構成比	調定額	構成比	調定額	構成比	調定額	構成比	調定額	構成比
普通徴収	均等割額	24,167	0.6	24,324	0.7	23,207	0.7	24,751	0.7	24,784	0.7
	所得割額	597,411	15.9	552,079	15.3	540,386	15.4	591,692	16.3	609,253	16.8
	計	621,578	16.5	576,403	16.0	563,593	16.1	616,443	17.0	634,037	17.5
	（うち過年度分）	(4,095)		(4,366)		(3,121)		(6,842)		(4,387)	
特別徴収	均等割額	103,758	2.8	102,495	2.8	102,810	2.9	102,133	2.8	101,017	2.8
	所得割額	3,033,775	80.7	2,939,815	81.2	2,835,636	81.0	2,914,837	80.2	2,899,707	79.7
	計	3,137,533	83.5	3,042,310	84.0	2,938,446	83.9	3,016,970	83.0	3,000,724	82.5
	（うち退職所得分）	(9,639)		(16,603)		(8,396)		(7,426)		(14,839)	
合計	均等割額	127,925	3.4	126,819	3.5	126,017	3.6	126,884	3.5	125,801	3.5
	所得割額	3,631,186	96.6	3,491,894	96.5	3,376,022	96.4	3,506,529	96.5	3,508,960	96.5
	計	3,759,111	100.0	3,618,713	100.0	3,502,039	100.0	3,633,413	100.0	3,634,761	100.0
	（うち過年度分及び退職所得分）	(13,734)		(20,969)		(11,517)		(14,268)		(19,226)	
前年度対比		103.9		103.3		96.4		99.9		103.7	

過年度課税分及び退職所得に係る所得割額を除いた調定額の推移

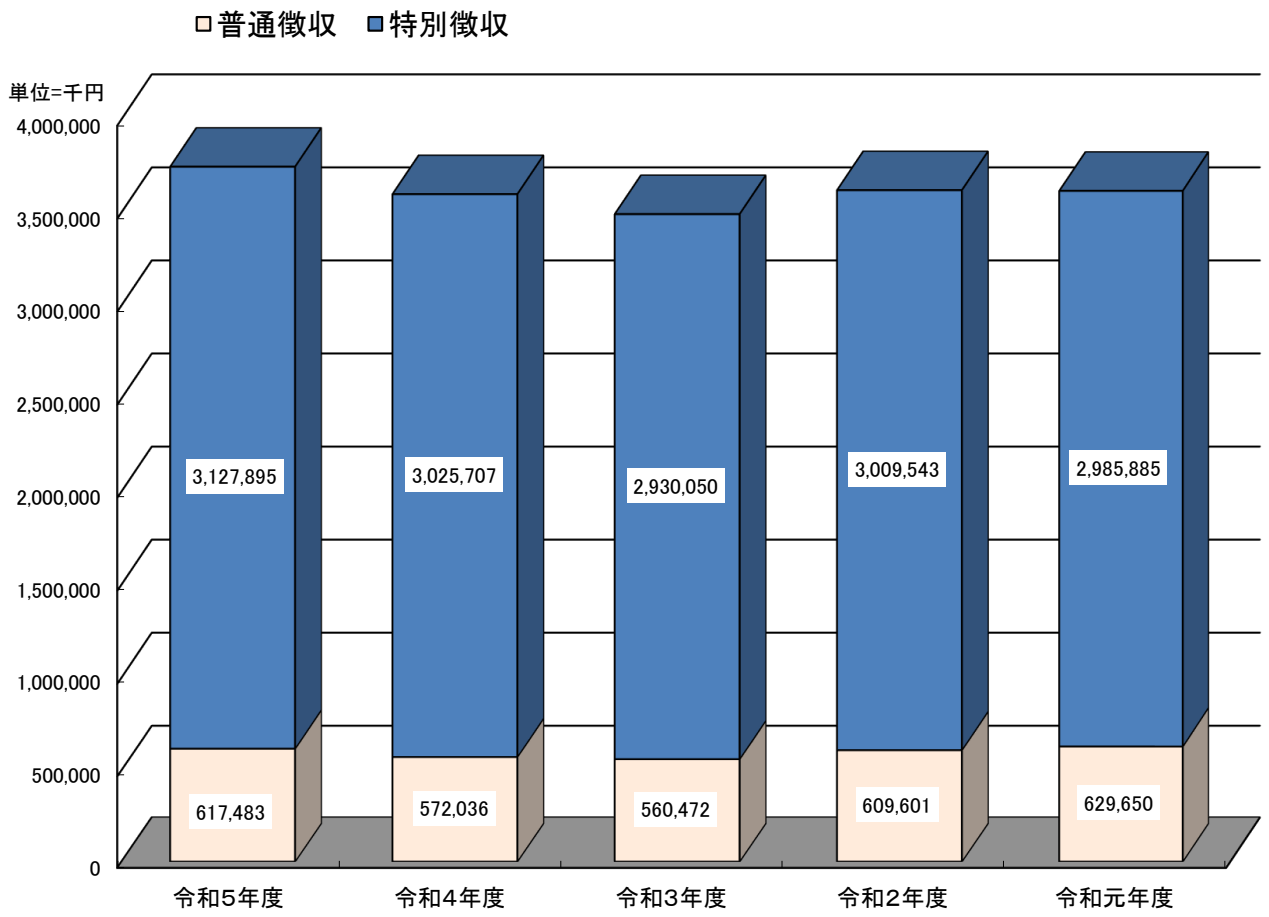

４　個人市民税納税義務者数の推移（各年７月１日現在）

（単位：人、％）

区分		令和５年度		令和４年度		令和３年度		令和２年度		令和元年度	
		納税義務者数	構成比	納税義務者数	構成比	納税義務者数	構成比	納税義務者数	構成比	納税義務者数	構成比
普通徴収	均等割のみ	1,580	4.1	1,777	4.9	1,837	5.1	1,660	4.6	1,670	4.6
	均等割＋所得割	6,540	17.2	6,448	17.8	6,467	17.9	5,184	14.3	5,218	14.5
	計	8,120	21.3	8,225	22.7	8,304	23.0	6,844	18.9	6,888	19.1
特別徴収	均等割のみ	2,144	5.7	2,002	5.5	1,971	5.5	2,199	6.0	2,191	6.1
	均等割＋所得割	27,864	73.0	25,989	71.8	25,771	71.5	27,194	75.1	26,863	74.8
	計	30,008	78.7	27,991	77.3	27,742	77.0	29,393	81.1	29,054	80.9
合計	均等割のみ	3,724	9.8	3,779	10.4	3,808	10.6	3,859	10.6	3,861	10.7
	均等割＋所得割	34,404	90.2	32,437	89.6	32,238	89.4	32,378	89.4	32,081	89.3
	計	38,128	100.0	36,216	100.0	36,046	100.0	36,237	100.0	35,942	100.0
特別徴収義務者数		4,706		4,636		4,557		4,542		4,488	

過年度課税分及び退職所得に係る分離課税分は除く。

特別徴収は、給与及び年金からの特別徴収の計

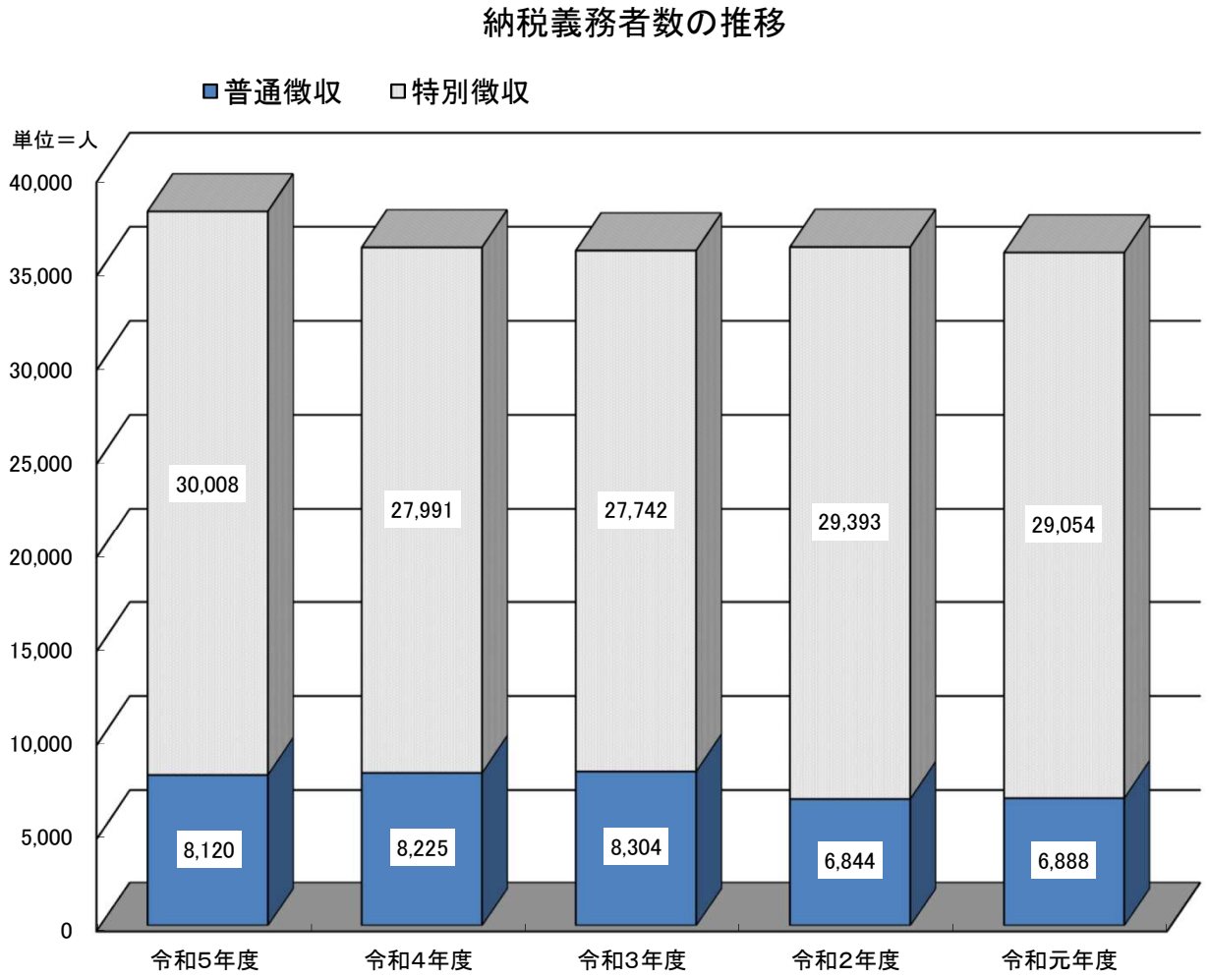

５　個人市民税所得者区分別の推移（課税状況調から・各年７月１日現在）

(1)　納税義務者数の推移

（単位：人、％）

区　　分	令和５年度			令和４年度			令和３年度			令和２年度			令和元年度		
	納税義務者数	構成比	前年比	納税義務者数	構成比	前年比	納税義務者数	構成比	前年比	納税義務者数	構成比	前年比	納税義務者数	構成比	前年比
給与所得者	28,355	77.6	101.2	28,024	77.4	100.7	27,825	77.2	99.1	28,085	77.5	101.5	27,681	77.0	101.6
営業等所得者	1,357	3.7	101.1	1,342	3.7	93.6	1,434	4.0	101.6	1,411	3.9	97.6	1,445	4.0	100.8
農業所得者	276	0.8	100.7	274	0.8	105.0	261	0.7	81.1	322	0.9	92.5	348	1.0	102.4
その他の所得者	6,566	17.9	99.7	6,585	18.1	100.7	6,540	18.1	101.6	6,435	17.7	99.3	6,479	18.0	100.7
計	36,554	100.0	100.9	36,225	100.0	100.5	36,060	100.0	99.5	36,253	100.0	100.8	35,953	100.0	101.4

(2)　課税額の推移

（単位：千円、％）

区　　分	令和５年度			令和４年度			令和３年度			令和２年度			令和元年度		
	税　額	構成比	前年比	税　額	構成比	前年比	税　額	構成比	前年比	税　額	構成比	前年比	税　額	構成比	前年比
給与所得者	3,242,755	85.8	103.2	3,142,254	86.4	104.8	2,999,027	85.9	96.2	3,116,463	85.6	100.0	3,116,281	85.6	102.0
営業等所得者	150,282	4.0	107.6	139,678	3.8	98.6	141,687	4.1	99.3	142,656	3.9	104.8	136,112	3.7	100.1
農業所得者	27,408	0.7	79.3	34,544	0.9	118.6	29,129	0.8	121.7	23,940	0.7	72.1	33,222	0.9	117.5
その他の所得者	359,778	9.5	112.2	320,716	8.9	99.2	323,264	9.2	90.0	359,174	9.8	100.7	356,684	9.8	112.9
計	3,780,223	100.0	103.9	3,637,192	100.0	104.1	3,493,107	100.0	95.9	3,642,233	100.0	100.0	3,642,299	100.0	103.0

(3)　総所得金額の推移（所得割納税義務者）

（単位：千円、％）

区　　分	令和５年度			令和４年度			令和３年度			令和２年度			令和元年度		
	総所得金額	構成比	前年比	総所得金額	構成比	前年比	総所得金額	構成比	前年比	総所得金額	構成比	前年比	総所得金額	構成比	前年比
給与所得者	89,273,265	85.8	103.0	86,678,500	85.7	104.0	83,313,417	85.3	100.9	82,590,629	85.6	100.7	82,047,417	85.8	103.1
営業等所得者	3,915,035	3.8	105.6	3,709,139	3.7	96.8	3,831,326	3.9	103.8	3,689,563	3.8	102.0	3,616,075	3.8	102.2
農業所得者	777,596	0.7	88.1	882,843	0.9	117.8	749,514	0.8	106.4	704,493	0.7	80.6	873,827	0.9	107.7
その他の所得者	8,441,208	8.1	98.7	8,550,517	8.4	99.2	8,622,178	8.8	102.7	8,394,836	8.8	105.0	7,993,912	8.4	100.7
分離譲渡所得者	1,668,045	1.6	126.0	1,324,320	1.3	114.4	1,158,065	1.2	108.1	1,071,680	1.1	98.6	1,087,018	1.1	74.0
計	104,075,149	100.0	102.9	101,145,319	100.0	103.6	97,674,500	100.0	101.3	96,451,201	100.0	100.9	95,618,249	100.0	102.5

複数の所得のある者の区分については、各所得のうち最も多い所得のものに分類。なお、その他の所得者には、家屋敷分を含む。
(3)総所得金額の推移において、分離譲渡所得のある者は他の所得の有無に関わらず、分離譲渡所得者に分類(分離譲渡所得以外の分離課税所得も含む)

６　個人市民税所得控除額の推移（課税状況調から・各年７月１日現在）

（単位：千円）

区　分	所得控除額										納税義務者１人当たり
	雑損	医療費	社会保険料	小規模企業共済	生保・地震	障害・ひとり親・勤労学生	配偶・扶養	配特	基礎	計	
令和５年度	669	539,216	18,439,287	582,809	1,296,369	558,000	3,919,980	531,190	14,071,520	39,939,040	1,093
令和４年度	2,170	554,821	17,870,012	522,156	1,286,820	557,500	4,018,580	523,780	13,927,430	39,263,269	1,084
令和３年度	150	555,765	17,447,422	490,811	1,274,810	559,650	4,091,570	529,910	13,840,290	38,790,378	1,076
令和２年度	1,908	585,064	17,542,688	461,191	1,264,960	562,330	4,215,250	515,760	10,696,290	35,845,441	989
令和元年度	2,729	542,668	17,286,494	413,048	1,253,921	565,140	4,308,920	530,120	10,594,650	35,497,690	987

※「ひとり親」は、ひとり親控除及び寡婦控除の略称。令和２年度以前は「ひとり親」は「寡婦・寡夫」を指す。

7　法人市民税調定額の推移（決算・現年度課税分）

（単位：千円）

年度	均等割額	法人税割額	合計	前年度比
令和4年度	226,290	392,519	618,809	102.3
令和3年度	212,670	392,087	604,757	105.8
令和2年度	209,948	361,624	571,572	89.5
令和元年度	210,803	427,636	638,439	89.9
平成30年度	211,020	498,989	710,009	105.0

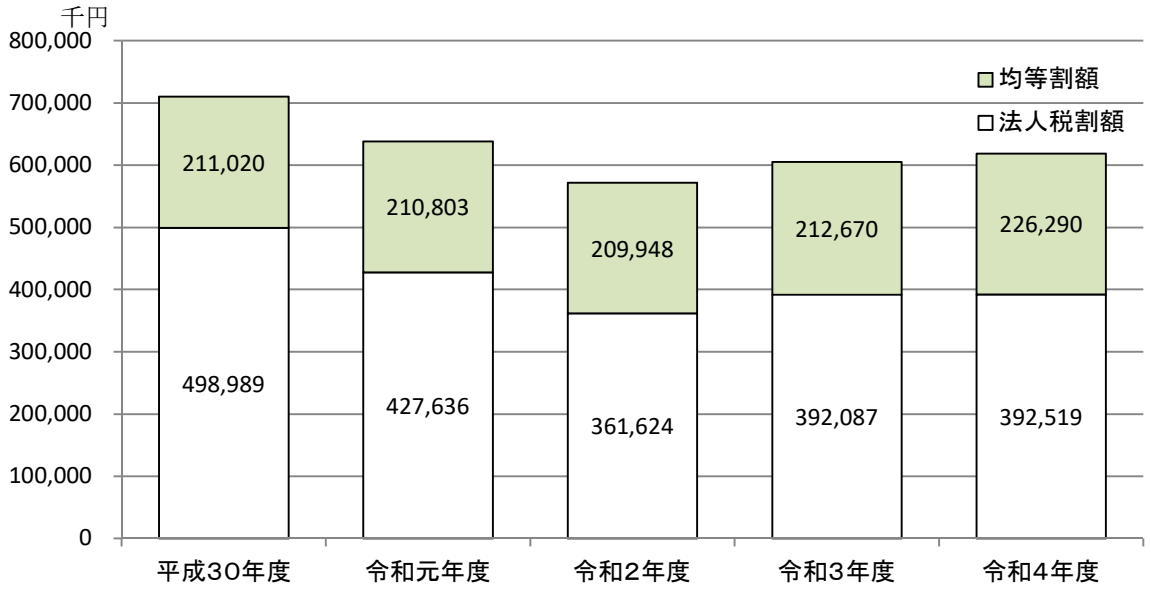

8　令和４年７月２日～令和５年７月１日の法人市民税の均等割納税義務者数

（単位：円、社）

区分	資本金または出資金等(法人号別)	税　率	法人数
1号	下記以外の法人等	50,000	1,402
2号	資本金が1000万円以下で従業員数50人を超えるもの	120,000	10
3号	資本金が1000万円を超え1億円以下で従業員数50人以下のもの	130,000	341
4号	資本金が1000万円を超え1億円以下で従業員数50人を超えるもの	150,000	29
5号	資本金が1億円を超え10億円以下で従業員数50人以下のもの	160,000	102
6号	資本金が1億円を超え10億円以下で従業員数50人を超えるもの	400,000	10
7号	資本金が10億円を超え従業員数50人以下のもの	410,000	123
8号	資本金が10億円を超え50億円以下で従業員数50人を超えるもの	1,750,000	4
9号	資本金が50億円を超え従業員数50人を超えるもの	3,000,000	14
計			2,035

第４　固定資産税・都市計画税

１　固定資産税納税義務者数の推移（免税点以上のもの）

（各年度概要調書等から）

区　　分	令和５年度	令和４年度	★令和３年度	令和２年度	令和元年度
	人	人	人	人	人
土　　地	21,985	21,873	21,738	21,645	21,564
家　　屋	21,461	21,324	21,082	21,061	20,956
償却資産	1,066	1,060	953	1,018	993
実　　数	28,524	28,450	28,320	28,424	28,431

★は評価替年度

２　固定資産税調定額の推移（現年度課税分）

（各年度概要調書作成時点）

区　　分		令和５年度	令和４年度	★令和３年度	令和２年度	令和元年度
		千円	千円	千円	千円	千円
純固定資産税		4,895,061	4,803,839	4,649,345	4,811,734	4,666,720
内訳	土　　地	1,441,815	1,455,234	1,440,133	1,459,612	1,459,174
	家　　屋	2,065,880	1,983,135	1,854,783	1,986,302	1,941,919
	償却資産	1,387,366	1,365,470	1,354,429	1,365,820	1,265,627
交付金		59,703	60,785	61,858	62,299	63,047
合　　計		4,954,764	4,864,624	4,711,203	4,874,033	4,729,767
前年度対比		101.9%	103.3%	96.7%	103.1%	106.3%

★は評価替年度

３　令和５年度固定資産税の調定額構成比

（概要調書作成時点）

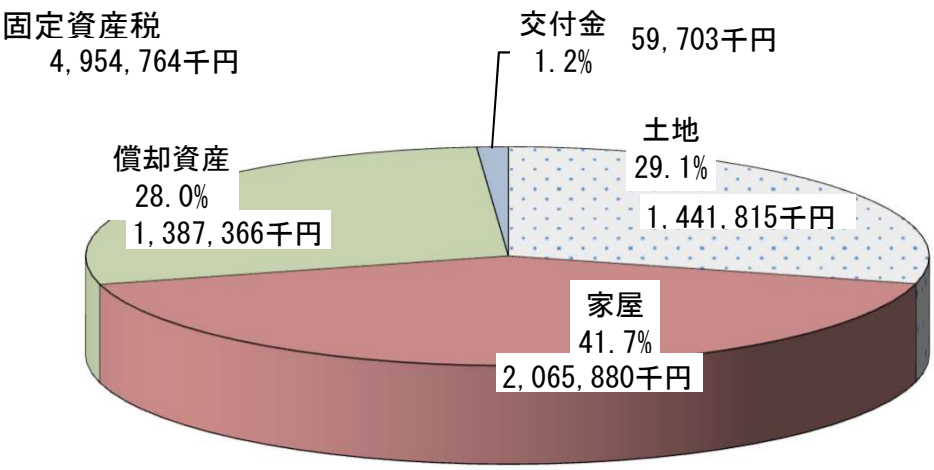

4　令和５年度土地の概要

(1)総　括

（概要調書から）

区分		地積 非課税地積（イ）	地積 評価総地積（ロ）	地積 法定免税点未満のもの（ハ）	地積 法定免税点以上のもの（ロ）－（ハ）（ニ）	決定価格 総額（ホ）	決定価格 法定免税点未満のもの（ヘ）	決定価格 法定免税点以上のもの（ホ）－（ヘ）（ト）	決定価格 （ト）に係る課税標準額（チ）	単位当たり価格 （ホ）÷（ロ）（リ）
		㎡	㎡	㎡	㎡	千円	千円	千円	千円	円／㎡
田	一般田	2,113	11,002,442	292,098	10,710,344	1,423,207	33,702	1,389,505	1,388,371	129
田	介在田・市街化区域田	0	63,804	211	63,593	943,750	1,861	941,889	321,027	14,791
畑	一般畑	484,060	21,504,781	1,804,378	19,700,403	964,032	78,825	885,207	884,178	45
畑	介在畑・市街化区域畑	1,425	584,053	12,041	572,012	12,064,786	243,009	11,821,777	2,973,257	20,657
宅地	小規模住宅用地		4,865,622	87,683	4,777,939	106,199,211	559,180	105,640,031	17,564,235	21,826
宅地	一般住宅用地		4,271,495	31,963	4,239,532	60,795,082	115,967	60,679,115	20,193,687	14,233
宅地	商業地等（非住宅用地）		4,212,727	4,131	4,208,596	69,825,001	16,459	69,808,542	47,294,528	16,575
宅地	計	769,760	13,349,844	123,777	13,226,067	236,819,294	691,606	236,127,688	85,052,450	17,739
塩田		0								
鉱泉地		0	23	3	20	974	147	827	827	42,348
池沼		370,640	8,913	52	8,861	299	1	298	298	34
山林	一般山林	103,809,557	47,007,829	3,550,418	43,457,411	820,962	59,914	761,048	761,048	17
山林	介在山林	0	1,264	0	1,264	19,745	0	19,745	11,835	15,621
牧場		0	0	0	0	0	0	0	0	0
原野		5,990,766	4,068,371	525,910	3,542,461	51,774	6,682	45,092	45,092	13
雑種地	ゴルフ場の用地	1,202,444	322,311	0	322,311	266,229	0	266,229	266,229	826
雑種地	遊園地等の用地	4,541	326,618	0	326,618	66,304	0	66,304	66,304	203
雑種地	鉄軌道用地	0	869,899	0	869,899	2,144,618	0	2,144,618	2,089,803	2,465
雑種地	その他の雑種地	118,391	3,765,941	128,478	3,637,463	18,985,594	48,298	18,937,296	12,753,791	5,041
雑種地	計	1,325,376	5,284,769	128,478	5,156,291	21,462,745	48,298	21,414,447	15,176,127	4,061
その他		74,350,210								0
合計		187,103,907	102,876,093	6,437,366	96,438,727	274,571,568	1,164,045	273,407,523	106,614,510	2,669

(2) 土地地目別の構成比

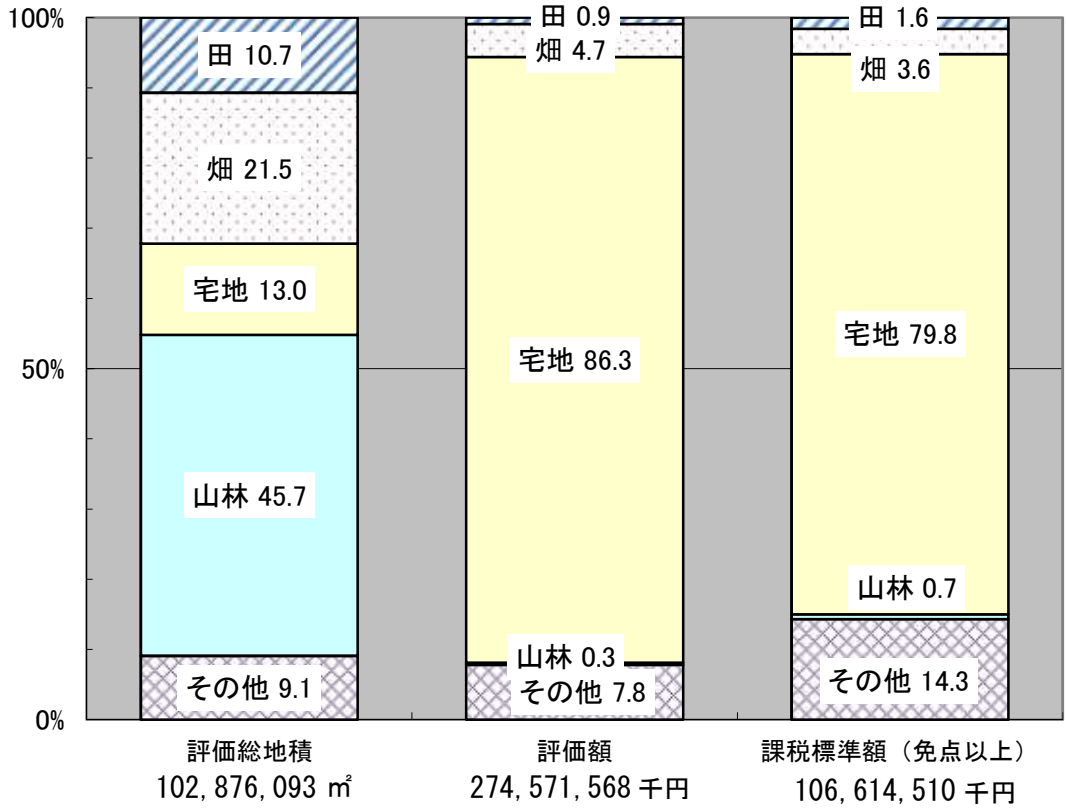

田･畑には、宅地介在田･畑及び市街化区域田･畑を含む。

(3) 土地地目別平均価格・最高価格

（単位：円/㎡）

区分	田		畑	
	一般田	介在･市街化田	一般畑	介在･市街化畑
平 均 価 格	129	14,791	45	20,657
前 年 度 対 比	100.0%	95.0%	100.0%	100.6%
最 高 価 格	167	31,332	65	46,720
前 年 度 対 比	100.0%	100.0%	100.0%	99.6%

区分	山 林	宅 地	雑種地
平 均 価 格	17	17,739	5,041
前 年 度 対 比	100.0%	99.9%	123.1%
最 高 価 格	37	53,687	49,829
前 年 度 対 比	100.0%	100.0%	100.0%

５　土地地目別地積・評価額の推移

（各年度概要調書から）

区　分	令和５年度		令和４年度		★令和３年度		令和２年度		令和元年度	
	地　積	評　価　額	地　積	評　価　額	地　積	評　価　額	地　積	評　価　額	地　積	評　価　額
	千㎡	千円	千㎡	千円	千㎡	千円	千㎡	千円	千㎡	千円
田	11, 066	2, 366, 957	11, 069	2, 428, 351	11, 054	2, 465, 325	11, 088	2, 530, 679	11, 134	2, 569, 221
畑	22, 089	13, 028, 818	22, 153	13, 435, 557	22, 227	12, 283, 154	22, 324	11, 752, 822	22, 312	12, 527, 453
宅　地	13, 350	236, 819, 294	13, 299	236, 053, 823	13, 259	235, 440, 720	13, 218	229, 698, 962	13, 191	228, 877, 266
山　林	47, 009	840, 707	50, 055	871, 193	50, 183	873, 172	50, 209	871, 836	50, 261	873, 468
その他	9, 362	21, 515, 792	9, 329	21, 475, 838	9, 305	21, 681, 694	9, 233	21, 217, 822	9, 262	21, 170, 492
計	102, 876	274, 571, 568	105, 905	274, 264, 762	106, 028	272, 744, 065	106, 072	266, 072, 121	106, 160	266, 017, 900
前年度対比	97. 1%	100. 1%	99. 9%	100. 6%	100. 0%	102. 5%	99. 9%	100. 0%	99. 6%	100. 0%

田･畑には、宅地介在田･畑及び市街化区域田･畑を含む。

★は評価替年度

宅地

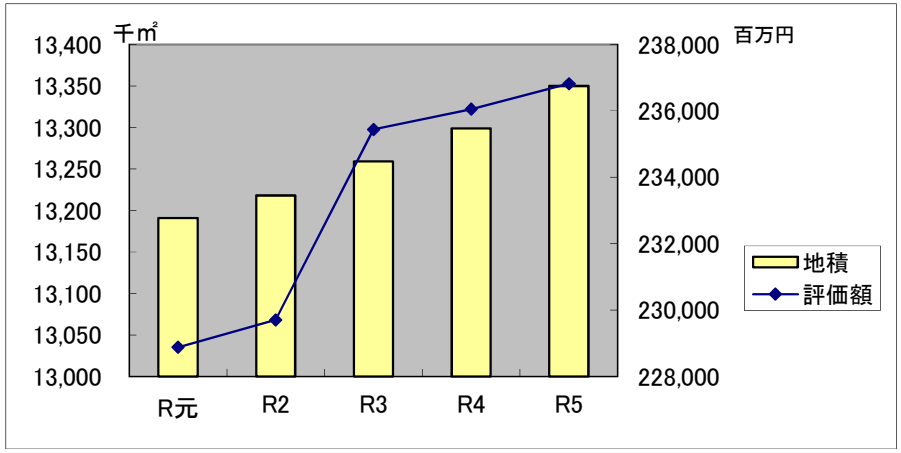

田・畑・山林

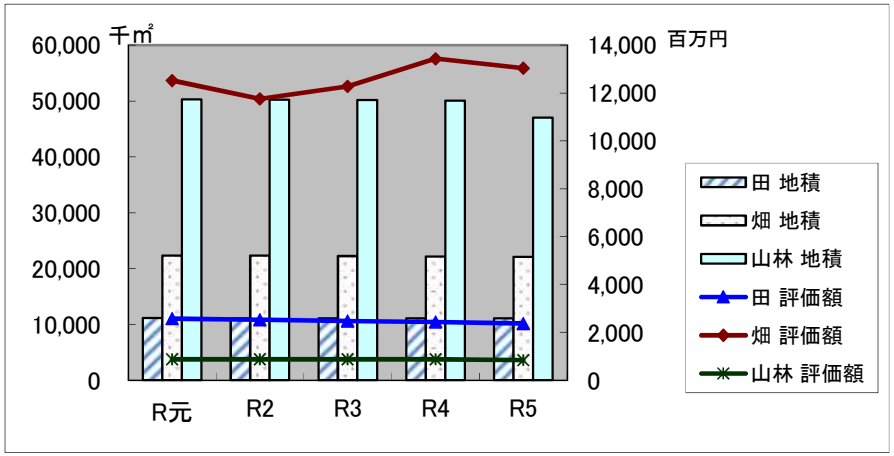

6　令和５年度家屋の概要

(1)　総　括

（概要調書から）

区分		棟数	床面積	決定価格	単位当たり価格
		棟	㎡	千円	円
木造	総数	28,231	3,107,159	55,886,840	17,986
	法定免税点未満のもの	1,399	70,665	75,411	1,067
	法定免税点以上のもの	26,832	3,036,494	55,811,429	18,380
木造以外	総数	13,147	2,620,916	97,039,642	37,025
	法定免税点未満のもの	596	15,218	42,258	2,777
	法定免税点以上のもの	12,551	2,605,698	96,997,384	37,225
計	総数	41,378	5,728,075	152,926,482	26,698
	法定免税点未満のもの	1,995	85,883	117,669	1,370
	法定免税点以上のもの	39,383	5,642,192	152,808,813	27,083

(2)　家屋の増減状況

（概要調書から）

区分	木造		非木造		計	
	床面積	決定価格	床面積	決定価格	床面積	決定価格
	㎡	千円	㎡	千円	㎡	千円
令和４年度の決定価格等	3,099,294	54,162,417	2,623,318	96,083,509	5,722,612	150,245,926
減少分家屋	20,678	161,140	18,611	748,760	39,289	909,900
減価分家屋						
課税・非課税変更分家屋	0	0	0	0	0	0
新築分家屋	28,171	1,862,662	14,177	1,481,201	42,348	3,343,863
増築分家屋	372	22,901	2,032	223,692	2,404	246,593
令和５年度の決定価格等	3,107,159	55,886,840	2,620,916	97,039,642	5,728,075	152,926,482

(3)　新築住宅の軽減税額等の状況（新たに対象となったもの）

（概要調書から）

区分	戸数	床面積	軽減税額
	戸	㎡	千円
３年間適用	213	23,116	10,676
５年間適用	112	11,048	5,825
合計	325	34,164	16,501

(4)　木造家屋の種類別床面積・決定価格の構成比（免税点以上のもの）

（概要調書から）

区　分	床　面　積		決 定 価 格	
	㎡	%	千円	%
専　用　住　宅	2,433,440	80.1	49,054,870	87.9
併　用　住　宅	117,793	3.9	1,562,273	2.8
事 務 所 ・ 店 舗	47,882	1.6	869,999	1.6
附　属　家	208,759	6.9	798,173	1.4
そ　の　他	228,620	7.5	3,526,114	6.3
合　　計	3,036,494	100.0	55,811,429	100.0

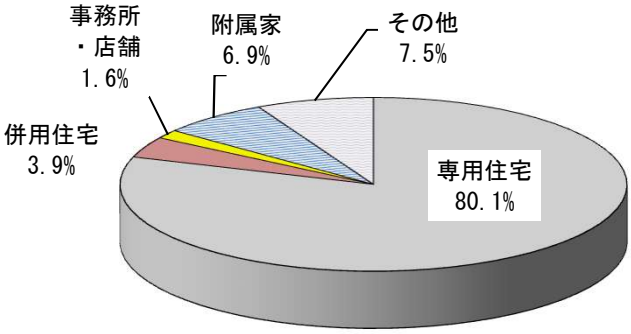

【床面積】

【決定価格】

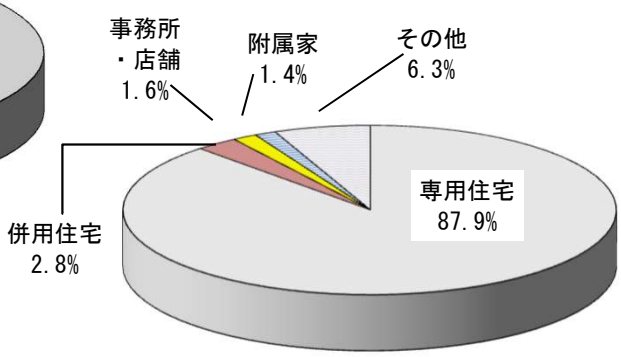

(5)　非木造家屋の種類別床面積・決定価格の構成比（免税点以上のもの）

（概要調書から）

区　分	床　面　積		決 定 価 格	
	㎡	%	千円	%
住宅・アパート	816,880	31.3	30,064,211	31.0
事 務 所 ・ 店 舗	396,781	15.2	23,609,509	24.3
工　場　・　倉　庫	1,075,024	41.3	34,624,749	35.7
そ　の　他	317,013	12.2	8,698,915	9.0
合　　計	2,605,698	100.0	96,997,384	100.0

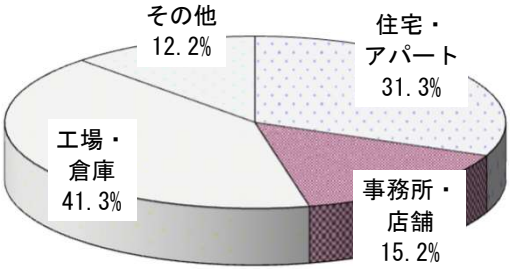

【床面積】

【決定価格】

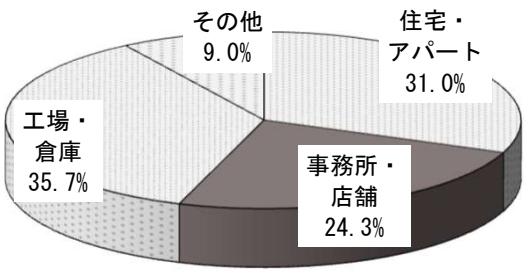

7　家屋種類別棟数・床面積・決定価格等の推移

（各年度概要調書から）

区　分	年度	棟　数	前年比	床 面 積	前年比	決 定 価 格	前年比	単位当たり価格
		棟	%	㎡	%	千円	%	円
木　造	5	28,231	99.9	3,107,159	100.2	55,886,840	103.2	17,986
	4	28,262	100.0	3,099,696	100.3	54,159,531	103.5	17,473
	★3	28,274	99.8	3,088,913	100.2	52,343,890	97.6	16,946
	2	28,329	100.1	3,082,050	100.3	53,621,976	103.3	17,398
	元	28,314	99.9	3,073,513	100.4	51,912,534	103.3	16,890
	★30	28,335	99.8	3,062,450	100.7	50,274,269	97.7	16,416
	29	28,383	100.2	3,042,084	100.5	51,463,534	103.4	16,917
	28	28,328	100.0	3,026,869	100.5	49,768,566	103.6	16,442
	★27	28,317	99.9	3,013,019	100.3	48,022,496	97.4	15,938
非木造	5	13,147	100.1	2,620,916	101.5	97,039,642	106.8	37,025
	4	13,137	100.4	2,583,054	100.5	90,825,112	101.5	35,162
	★3	13,082	100.1	2,571,411	100.3	89,484,371	98.6	34,800
	2	13,064	101.7	2,563,793	100.8	90,722,473	102.0	35,386
	元	12,841	100.7	2,543,394	102.2	88,978,960	108.7	34,984
	★30	12,758	101.1	2,488,891	100.6	81,885,585	96.8	32,900
	29	12,616	103.0	2,473,994	100.8	84,581,102	101.3	34,188
	28	12,244	102.4	2,454,384	101.1	83,530,619	102.4	34,033
	★27	11,960	100.9	2,426,853	99.7	81,571,007	95.5	33,612
合　計	5	41,378	99.9	5,728,075	100.8	152,926,482	105.5	26,698
	4	41,399	100.1	5,682,750	100.4	144,984,643	102.2	25,513
	★3	41,356	99.9	5,660,324	100.3	141,828,261	98.3	25,057
	2	41,393	100.6	5,645,843	100.5	144,344,449	102.5	25,567
	元	41,155	100.2	5,616,907	101.2	140,891,494	106.6	25,083
	★30	41,093	100.2	5,551,341	100.6	132,159,854	97.1	23,807
	29	40,999	101.1	5,516,078	100.6	136,044,636	102.1	24,663
	28	40,572	100.7	5,481,253	100.8	133,299,185	102.9	24,319
	★27	40,277	100.2	5,439,872	100.1	129,593,503	96.2	23,823

★は評価替年度

８　令和５年度償却資産の概要

（概要調書から）

区分		決定価格	課税標準額	課税標準額の内訳	
				課税標準の特例規定の適用（イ）	（イ）以外のもの（ロ）
		千円	千円	千円	千円
市長が価格等を決定したもの	構築物	15,830,086	15,536,563	292,727	15,243,836
	機械及び装置	44,526,654	42,414,598	3,097,665	39,316,933
	航空機	122	122	0	122
	車両及び運搬具	293,739	293,739		293,739
	工具・器具及び備品	9,326,142	9,317,166	0	9,317,166
	小計	69,976,743	67,562,188	3,390,392	64,171,796
地方税法第三八九条	総務大臣が価格等を決定し配分したもの	34,283,933	34,039,387	――	――
	県知事が価格等を決定し配分したもの	988,756	988,756	――	――
	小計	35,272,689	35,028,143	――	――
合計		105,249,432	102,590,331	3,390,392	64,171,796

令和5年度償却資産課税標準額構成比

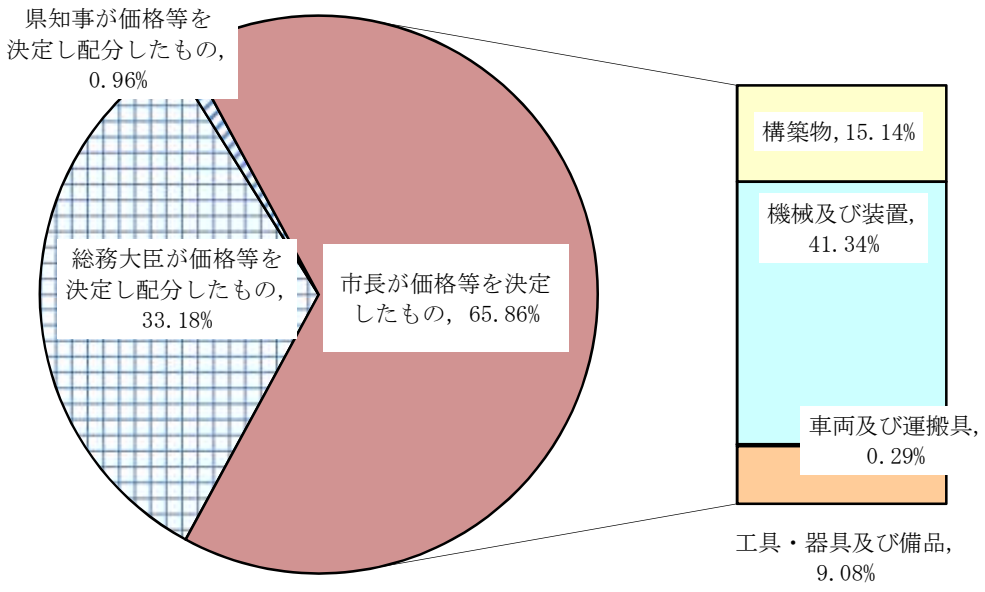

９　償却資産種類別決定価格・課税標準額の推移（法定免税点以上のもの）

（各年度概要調書から）

区分		令和５年度		令和４年度		令和３年度		令和２年度		令和元年度	
		決定価格	課税標準額	決定価格	課税標準額	決定価格	課税標準額	決定価格	課税標準額	決定価格	課税標準額
		千円	千円	千円	千円	千円	千円	千円	千円	千円	千円
市長が価格等を決定したもの	構築物	15,830,086	15,536,563	16,564,339	16,233,459	17,387,730	16,802,511	14,880,411	14,865,485	14,351,107	14,319,524
	機械及び装置	44,526,654	42,414,598	42,769,316	39,874,084	44,294,726	39,321,016	43,193,496	40,494,382	35,362,480	33,798,948
	航空機	122	122	0	0	0	0	0	0	0	0
	車両及び運搬具	293,739	293,739	245,102	245,102	230,077	226,500	236,193	236,193	260,649	260,080
	工具・器具及び備品	9,326,142	9,317,166	8,936,432	8,931,005	8,338,026	8,064,201	8,798,758	8,775,439	8,230,180	8,202,212
	小計	69,976,743	67,562,188	68,515,189	65,283,650	70,250,559	64,414,228	67,108,858	64,371,499	58,204,416	56,580,764
地方税法第三八九条	総務大臣が価格等を決定し配分したもの	34,283,933	34,039,387	33,952,038	33,441,289	34,248,831	33,611,522	34,608,765	33,840,054	35,166,605	34,431,502
	県知事が価格等を決定し配分したもの	988,756	988,756	1,095,229	1,095,229	1,048,354	1,048,354	923,510	923,510	695,815	695,815
	小計	35,272,689	35,028,143	35,047,267	34,536,518	35,297,185	34,659,876	35,532,275	34,763,564	35,862,420	35,127,317
合計		105,249,432	102,590,331	103,562,456	99,820,168	105,547,744	99,074,104	102,641,133	99,135,063	94,066,836	91,708,081
前年度対比		101.6%	102.8%	98.1%	100.8%	102.8%	99.9%	109.1%	108.1%	113.8%	114.0%

10　令和５年度国有資産等所在市町村交付金の概要

区　分	台帳価格	算定標準額	交付金額	交付金額 前年度対比
	円	円	円	%
県総務部財産活用課	2,077,545,000	879,026,000	12,306,300	98.4
県建設部住宅課	1,318,596,516	480,335,000	6,724,600	96.5
県　企　業　局	2,483,501,734	2,483,501,000	34,769,000	98.3
関 東 財 務 局	2,916,614	2,916,000	40,800	100.0
中部森林管理局	418,705,623	418,705,000	5,861,800	99.3
合　計	6,301,265,487	4,264,483,000	59,702,500	98.2

11　国有資産等所在市町村交付金の推移

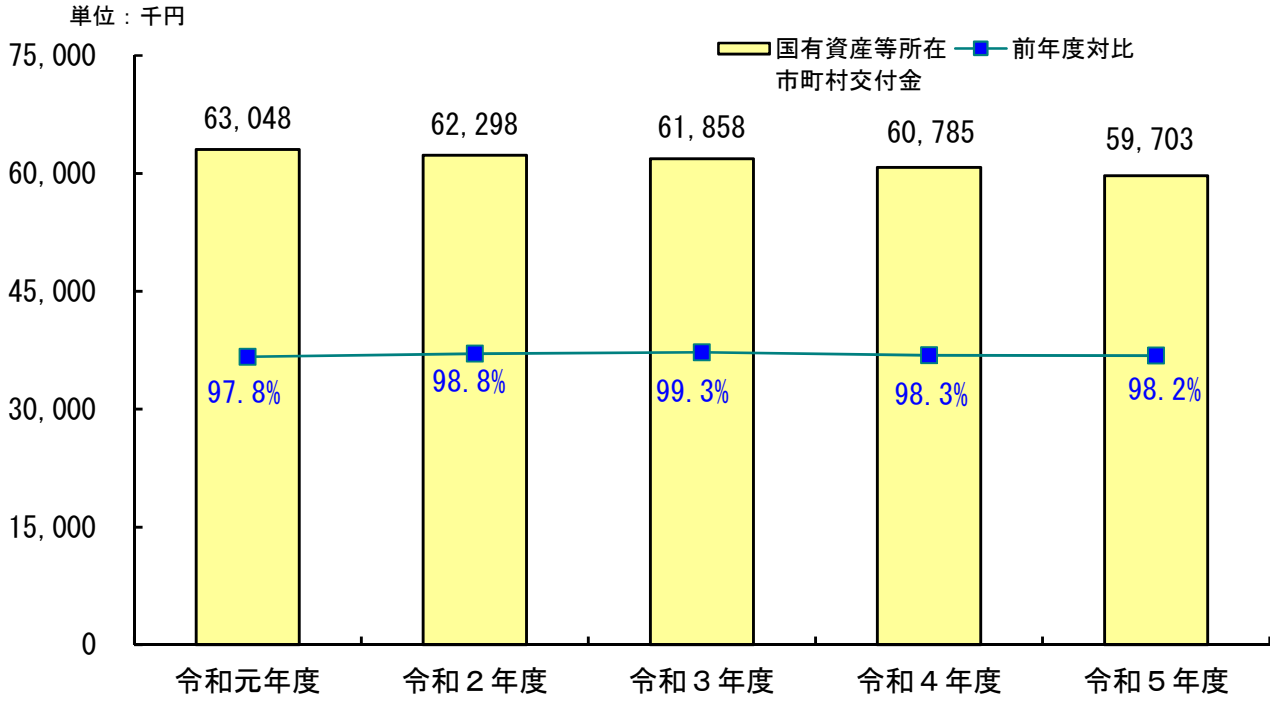

12　令和５年度都市計画税の概要（法定免税点以上のもの）

（概要調書から）

区　分		地　積	決定価格	課税標準額
		千㎡	千円	千円
土　地	宅　地	6,167	176,025,221	88,806,174
	農　地	563	12,117,360	4,173,004
	その他	696	13,146,754	8,837,899
合　　計		7,426	201,289,335	101,817,077

区　分		棟　数	決定価格	課税標準額
		棟	千円	千円
家　屋	木　造	11,284	30,793,772	30,793,772
	非木造	5,592	75,206,656	75,162,267
合　　計		16,876	106,000,428	105,956,039

13　都市計画税納税義務者数の推移（法定免税点以上のもの）

（各年度概要調書から）

区　　分	令和５年度	令和４年度	★令和３年度	令和２年度	令和元年度
	人	人	人	人	人
土　　地	12,147	12,037	11,854	11,224	11,125
家　　屋	12,070	11,918	11,612	11,002	10,921
実　　数	15,206	15,093	14,872	14,079	14,017

★は評価替年度

14　都市計画税調定額の推移（現年度課税分）

（各年度概要調書作成時点）

区　　分		令和５年度	令和４年度	★令和３年度	令和２年度	令和元年度
		千円	千円	千円	千円	千円
都市計画税		414,285	398,693	380,823	391,632	384,884
内訳	土　地	203,016	201,594	197,272	197,757	196,607
	家　屋	211,269	197,099	183,551	193,875	188,277
前年度対比		103.9%	104.7%	97.2%	101.8%	104.5%

★は評価替年度

第５　　諸　　税

１　軽自動車税（種別割）の課税台数及び調定額の推移（課税状況調から）

区分					令和５年度		令和４年度		令和３年度		令和２年度		令和元年度	
					台数	調定額	台数	調定額	台数	調定額	台数	調定額	台数	調定額
原動機付自転車	５０ｃｃ以下				1,809	3,618	1,902	3,804	2,008	4,016	2,134	4,268	2,253	4,506
原動機付自転車	５０ｃｃ超９０ｃｃ以下				246	492	245	490	237	474	237	474	248	496
原動機付自転車	９０ｃｃ超１２５ｃｃ以下				464	1,114	435	1,044	398	955	354	850	343	823
原動機付自転車	ミニカー				38	141	40	148	38	141	39	144	40	148
軽自動車	二輪車（125cc超250cc以下）				977	3,517	946	3,406	922	3,319	885	3,186	876	3,154
軽自動車	三輪車（重課適用分）				2	9	2	9	2	9	2	9	2	9
軽自動車	四輪車	乗用	営業用（重課適用分）		1	8	0	0	0	0	0	0	0	0
軽自動車	四輪車	乗用	自家用	（旧税率適用分）	5,490	39,528	6,612	47,606	7,638	54,994	8,771	63,151	9,857	70,970
軽自動車	四輪車	乗用	自家用	（新税率適用分）	8,295	89,586	7,384	79,747	6,033	65,156	4,799	51,829	3,687	39,820
軽自動車	四輪車	乗用	自家用	（重課適用分）	4,417	56,979	4,132	53,303	3,885	50,117	3,598	46,414	3,428	44,221
軽自動車	四輪車	乗用	自家用	（75%軽課適用分）	34	92	0	0	0	0	1	3	0	0
軽自動車	四輪車	乗用	自家用	（50%軽課適用分）	0	0	0	0	83	448	128	691	147	794
軽自動車	四輪車	乗用	自家用	（25%軽課適用分）	0	0	0	0	413	3,345	455	3,686	537	4,350
軽自動車	四輪車	貨物用	営業用	（旧税率適用分）	52	156	50	150	56	168	59	177	71	213
軽自動車	四輪車	貨物用	営業用	（新税率適用分）	168	638	118	448	107	407	86	327	78	296
軽自動車	四輪車	貨物用	営業用	（重課適用分）	55	248	48	216	50	225	49	221	51	230
軽自動車	四輪車	貨物用	営業用	（25%軽課適用分）	0	0	0	0	0	0	7	20	5	15
軽自動車	四輪車	貨物用	自家用	（旧税率適用分）	1,563	6,252	1,847	7,388	2,180	8,720	2,561	10,244	2,946	11,784
軽自動車	四輪車	貨物用	自家用	（新税率適用分）	2,560	12,800	2,264	11,320	1,950	9,750	1,707	8,535	1,383	6,915
軽自動車	四輪車	貨物用	自家用	（重課適用分）	3,267	19,602	3,239	19,434	3,189	19,134	3,132	18,792	3,136	18,816
軽自動車	四輪車	貨物用	自家用	（75%軽課適用分）	0	0	0	0	0	0	0	0	0	0
軽自動車	四輪車	貨物用	自家用	（25%軽課適用分）	0	0	0	0	17	65	12	46	54	205
小型特殊自動車	農耕作業用				2,767	6,641	2,758	6,619	2,767	6,641	2,774	6,658	2,764	6,634
小型特殊自動車	その他のもの				202	1,192	204	1,204	200	1,180	203	1,198	206	1,215
二輪の小型自動車（250cc超）					1,221	7,326	1,165	6,990	1,083	6,498	1,057	6,342	1,049	6,294
合計					33,628	249,939	33,391	243,326	33,256	235,762	33,050	227,265	33,161	221,908

台数、調定額ともに過年度課税分、官公署分、課税免除分は含まない。

２　市たばこ税の推移

区　　分	令和４年度	令和３年度	令和２年度	令和元年度	平成３０年度
消費本数（本）	65,291,523	62,899,032	63,429,806	69,642,037	72,605,800
決算額（千円）	427,790	397,021	372,639	394,607	392,065
対前年比（%）	107.7	106.1	94.4	100.6	94.4

３　鉱産税の推移

区　　分	令和４年度	令和３年度	令和２年度	令和元年度	平成３０年度
課税標準額（千円）	16,015	18,149	19,327	25,299	30,527
決算額（千円）	111	146	162	184	242
対前年比（%）	76.0	90.1	88.0	76.0	97.6

４　特別土地保有税の推移

平成１５年度から課税を停止

５　入湯税の推移

区　　分		令和４年度	令和３年度	令和２年度	令和元年度	平成３０年度
課税人員（人）	日帰り	163	195	246	891	1,648
	宿泊	430	239	259	4,314	2,743
決算額（千円）		81	55	63	736	576
対前年比（%）		147.3	87.3	8.6	127.8	28.1

６　国民健康保険税の推移

区　　分	令和４年度	令和３年度	令和２年度	令和元年度	平成３０年度
調定額（千円）	1,499,203	1,558,609	1,628,786	1,731,546	1,781,787
決算額（千円）	1,291,473	1,341,417	1,395,919	1,449,587	1,429,440
収納率（%）	86.1	86.0	85.7	83.7	80.2
被保険者数（人）	12,728	13,500	13,926	13,969	14,516

第６　徴　収　状　況

１　滞納処分の執行状況

（単位：件、千円）

区　　分		令和４年度	令和３年度	令和２年度	令和元年度
差押件数	不動産	17	18	39	72
	債　権	669	515	697	873
	無体財産（電話加入権･出資金）	6	2	9	17
	自動車	0	0	0	4
	動　産	0	0	27	6
	合計	692	535	772	972
換価実績（※1）		43,912	53,345	80,484	88,637

※1　差押え後に取り立て又は公売を執行して換価した代金

２　公売実施の状況

（単位：件、千円）

区　　分	令和４年度		令和３年度		令和２年度		令和元年度	
	件　数	金　額	件　数	金　額	件　数	金　額	件　数	金　額
動　　産	0	0	5	10	13	80	8	251
不　動　産	1	1,695	0	0	0	0	0	0
電話加入権	0	0	0	0	0	0	0	0
合　　計	1	1,695	5	10	13	80	8	251

３　令和４年度市税徴収実績表

令和５年５月３１日現在　（単位：円、％）

税目		区分	予算額	調定額	収入済額	不納欠損額	還付未済額	収入未済額	収納率	前年同期	対前年比
市民税	個人	現年度課税分	3,595,000,000	3,688,064,164	3,659,470,273	519,180	835,000	28,074,711	99.20	99.35	△ 0.15
		滞納繰越分	24,700,000	64,805,601	23,393,473	5,133,818	73,300	36,278,310	35.98	37.08	△ 1.10
		計	**3,619,700,000**	**3,752,869,765**	**3,682,863,746**	**5,652,998**	**908,300**	**64,353,021**	**98.11**	**98.04**	**0.07**
	法人	現年度課税分	524,000,000	618,809,300	618,435,472	0	0	373,828	99.94	99.68	0.26
		滞納繰越分	1,100,000	2,380,746	1,016,295	71,804	0	1,292,647	42.69	87.08	△ 44.39
		計	**525,100,000**	**621,190,046**	**619,451,767**	**71,804**	**0**	**1,666,475**	**99.72**	**99.57**	**0.15**
固定資産税	固定資産税	現年度課税分	4,737,000,000	4,818,821,000	4,801,763,875	823,976	69,270	16,233,149	99.64	99.65	△ 0.01
		滞納繰越分	19,700,000	58,033,772	19,568,045	2,630,825	0	35,834,902	33.72	46.19	△ 12.47
		計	**4,756,700,000**	**4,876,854,772**	**4,821,331,920**	**3,454,801**	**69,270**	**52,068,051**	**98.86**	**98.69**	**0.17**
	交付金及び納付金	現年度課税分	60,784,000	60,784,900	60,784,900	0	0	0	100.00	100.00	0.00
軽自動車税	環境性能割	現年度課税分	14,000,000	17,823,200	17,823,200	0	0	0	100.00	100.00	0.00
	種別割	現年度課税分	237,600,000	243,231,400	241,252,919	98,700	32,200	1,879,781	99.17	99.14	0.03
		滞納繰越分	1,800,000	6,548,594	1,989,319	1,016,325	0	3,542,950	30.38	26.54	3.84
		計	**239,400,000**	**249,779,994**	**243,242,238**	**1,115,025**	**32,200**	**5,422,731**	**97.37**	**97.00**	**0.37**
市たばこ税		現年度課税分	386,000,000	427,790,055	427,790,055	0	0	0	100.00	100.00	0.00
鉱産税		現年度課税分	100,000	111,400	111,400	0	0	0	100.00	100.00	0.00
入湯税		現年度課税分	30,000	80,800	80,800	0	0	0	100.00	100.00	0.00
都市計画税		現年度課税分	403,800,000	419,460,000	417,975,243	71,724	6,030	1,413,033	99.64	99.65	△ 0.01
		滞納繰越分	1,500,000	4,787,606	1,614,304	217,035	0	2,956,267	33.72	46.19	△ 12.47
		計	**405,300,000**	**424,247,606**	**419,589,547**	**288,759**	**6,030**	**4,369,300**	**98.90**	**98.68**	**0.22**
現年度課税分計			9,958,314,000	10,294,976,219	10,245,488,137	1,513,580	942,500	47,974,502	99.51	99.55	△ 0.04
滞納繰越分計			48,800,000	136,556,319	47,581,436	9,069,807	73,300	79,905,076	34.79	42.81	△ 8.02
合計			**10,007,114,000**	**10,431,532,538**	**10,293,069,573**	**10,583,387**	**1,015,800**	**127,879,578**	**98.66**	**98.53**	**0.13**
国民健康保険税		現年度課税分	1,242,203,000	1,305,303,600	1,241,838,568	119,200	510,100	63,345,832	95.10	95.79	△ 0.69
		滞納繰越分	46,670,000	193,899,135	49,634,552	21,230,088	97,310	123,034,495	25.55	25.46	0.09
		計	**1,288,873,000**	**1,499,202,735**	**1,291,473,120**	**21,349,288**	**607,410**	**186,380,327**	**86.10**	**86.04**	**0.06**

４　令和４年度市税徴収実績表（前年度との比較）

（単位：円）

区　分	年度	予算現額	調定額	収入済額	不納欠損額	収入未済額	予算現額と収入済額との比較	収入割合（%）			前年度対比（%）
								予算	調定	構成比	
個人市民税	4	3,619,700,000	3,752,869,765	3,682,863,746	5,652,998	64,353,021	63,163,746	101.7	98.1	35.8	103.3
	3	3,495,300,000	3,634,677,935	3,564,338,103	5,959,794	64,380,038	69,038,103	102.0	98.1	35.9	
法人市民税	4	525,100,000	621,190,046	619,451,767	71,804	1,666,475	94,351,767	118.0	99.7	6.0	101.9
	3	506,600,000	610,278,313	607,647,567	200,000	2,430,746	101,047,567	119.9	99.6	6.1	
固定資産税（交付金を含む）	4	4,817,484,000	4,937,639,672	4,882,116,820	3,454,801	52,068,051	64,632,820	101.3	98.9	47.5	103.0
	3	4,690,658,000	4,801,268,609	4,739,336,174	3,957,820	57,974,615	48,678,174	101.0	98.7	47.7	
軽自動車税（環境性能割を含む）	4	253,400,000	267,603,194	261,065,438	1,115,025	5,422,731	7,665,438	103.0	97.6	2.5	105.9
	3	240,800,000	253,708,802	246,429,908	742,300	6,536,594	5,629,908	102.3	97.1	2.5	
市たばこ税	4	386,000,000	427,790,055	427,790,055	0	0	41,790,055	110.8	100.0	4.2	107.8
	3	384,000,000	397,020,892	397,020,892	0	0	13,020,892	103.4	100.0	4.0	
鉱産税	4	100,000	111,400	111,400	0	0	11,400	111.4	100.0	0.0	76.6
	3	150,000	145,500	145,500	0	0	-4,500	97.0	100.0	0.0	
入湯税	4	30,000	80,800	80,800	0	0	50,800	269.3	100.0	0.0	146.0
	3	30,000	55,350	55,350	0	0	25,350	184.5	100.0	0.0	
都市計画税	4	405,300,000	424,247,606	419,589,547	288,759	4,369,300	14,289,547	103.5	98.9	4.0	109.6
	3	379,200,000	388,069,385	382,959,965	326,657	4,782,763	3,759,965	101.0	98.7	3.8	
計	4	10,007,114,000	10,431,532,538	10,293,069,573	10,583,387	127,879,578	285,955,573	102.9	98.7	100.0	103.6
	3	9,696,738,000	10,085,224,786	9,937,933,459	11,186,571	136,104,756	241,195,459	102.5	98.5	100.0	
国民健康保険税	4	1,288,873,000	1,499,202,735	1,291,473,120	21,349,288	186,380,327	2,600,120	100.2	86.1	100.0	96.3
	3	1,289,003,000	1,558,609,081	1,341,416,524	19,367,096	197,825,461	52,413,524	104.1	86.1	100.0	

第７　税　制　一　覧

令和５年度税制一覧表

	課税客体	納税義務者	賦課期日
市民税	○ 個人市民税 ・ 市内に住所を有する個人（均等割・所得割） ・ 市内に事務所、事業所又は家屋敷を有する個人で市内に住所を有しない者（均等割）		１月１日
	○ 法人市民税 ・ 市内に事務所又は事業所を有する法人 ・ 市内に事務所又は事業所を有する法人でない社団又は財団で、代表者又は管理人の定めがあり、かつ収益事業を行うもの（均等割・法人税割） ・ 市内に寮、宿泊所、クラブその他これに類する施設を有する法人で、市内に事務所又は事業所を有しないもの（均等割）		
固定資産税	○ 土地 ○ 家屋 ○ 償却資産	固定資産の所有者	１月１日
軽自動車税（種別割）	○ 原動機付自転車 ○ 軽自動車 ○ 小型特殊自動車 ○ 二輪の小型自動車	軽自動車等の所有者又は使用者	４月１日
市たばこ税	売り渡した製造たばこ	○ 製造たばこの製造者 ○ 特定販売業者 ○ 卸売販売業者	
鉱産税	掘採した鉱物	鉱物の掘採の事業を行う鉱業者	
特別土地保有税	（平成15年度から課税停止）		
入湯税	鉱泉浴場における入湯行為	入湯客	
都市計画税	市街化区域内に所在する土地及び家屋	市街化区域内の土地又は家屋の所有者	１月１日

課税標準及び税率	申告等期限	納期
○ 均等割 個人市民税 3,500円 個人県民税 2,000円 （うち500円は森林づくり県民税） ○ 所得割 個人市民税 一律 6% 個人県民税 一律 4%	○ 市・県民税申告書 3月15日 ○ 給与支払報告書 1月31日	○ 普通徴収 第1期 6月9日～6月30日 第2期 8月1日～8月31日 第3期 10月1日～10月31日 第4期 翌年1月1日～1月31日 ○ 特別徴収 天引きした月の翌月10日まで （6月～翌年5月の給与から天引き）
○ 均等割 第1号法人 50,000円 第2号法人 120,000円 第3号法人 130,000円 第4号法人 150,000円 第5号法人 160,000円 第6号法人 400,000円 第7号法人 410,000円 第8号法人 1,750,000円 第9号法人 3,000,000円 ○ 法人税割 資本金等の額が１億円未満で法人税額が1,000万円未満の場合…7.6% その他の場合…8.4%	○ 確定申告 事業年度終了後２か月以内 （申告期限の延長届出の法人はその期限） ○ 中間申告 事業年度開始の日以後６か月を経過した日から２か月以内	
○ 課税台帳登録価格の1.4% ○ 免税点 土地 30万円 償却資産 150万円 家屋 20万円	○ 償却資産申告書 1月31日	第1期 4月7日～ 5月1日 第2期 7月1日～7月31日 第3期 12月1日～12月25日 第4期 翌年2月1日～ 2月29日
○ 軽自動車 ※ 27年度以降に登録 / 登録後13年超 / 26年度以前に登録 三輪 3,900円 / 4,600円 / 3,100円 四輪乗用（営） 6,900円 / 8,200円 / 5,500円 （自） 10,800円 / 12,900円 / 7,200円 四輪貨物用（営） 3,800円 / 4,500円 / 3,000円 （自） 5,000円 / 6,000円 / 4,000円 ○ 二輪の軽自動車(250cc以下) 3,600円 ○ 二輪の小型自動車(250cc超) 6,000円 ○ 原動機付自転車 50cc以下 2,000円 90cc以下 2,000円 125cc以下 2,400円 ミニカー 3,700円 ○ 小型特殊自動車 農耕作業用 2,400円 その他 5,900円 ○ もっぱら雪上を走行するもの 3,600円 ※一部の軽自動車には、グリーン化特例による軽減があります。	○ 取得申告 所有者等になった日から15日以内 ○ 廃車申告 所有者等でなくなった日から30日以内	5月11日～5月31日
○ 紙巻きたばこ等 1,000本につき 6,552円 ○ 旧３級品の紙巻きたばこ 1,000本につき 6,552円	翌月末日	
鉱物の価格の１%。ただし、１月間に掘採された鉱物の価格が200万円以下である場合は0.7%	翌月末日	
入湯客１人１日150円（宿泊の場合）又は100円（その他の場合） ただし、12歳未満は非課税	翌月15日	
○ 課税台帳登録価格の0.2% ○ 免税点 固定資産税の免税点適用のもの	固定資産税と同じ	

令和5年度

市　税　概　要

編 集 発 行　　塩尻市総務部税務課・債権管理課

発　行　日　　令和5年10月